



Fondo europeo agricolo
per lo sviluppo rurale:
l'Europa investe nelle zone rurali



Assessorato Agricoltura



SINTESI

RELAZIONE ANNUALE DI ATTUAZIONE
(RAA)

PSR CAMPANIA 2014-2020

Anno di riferimento 2022

Art. 50 del Reg. (CE) 1303/2013

Art. 75 del Reg. (CE) 1305/2013

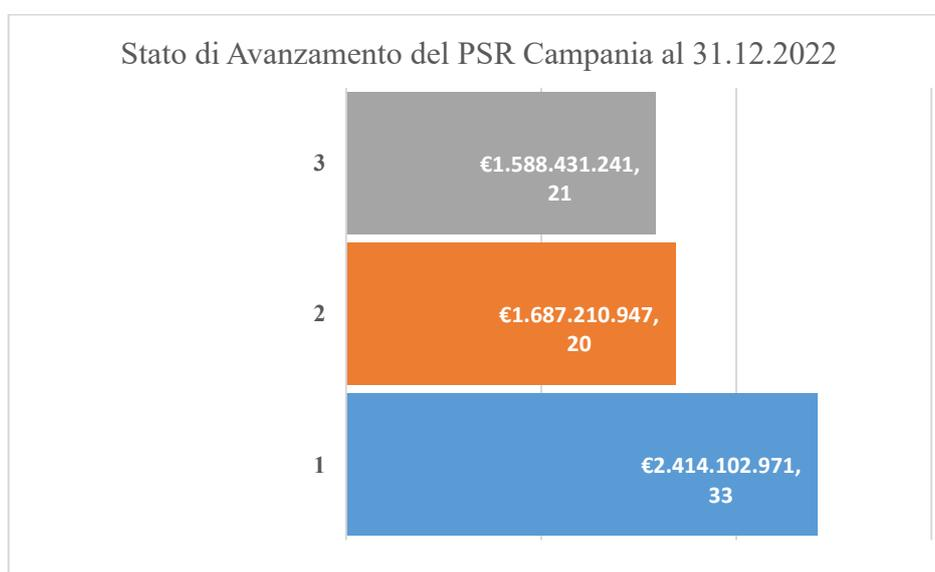
INDICE

1. INFORMAZIONI CHIAVE SULL'ATTUAZIONE DEL PROGRAMMA E DELLE SUE PRIORITÀ	3
2. I PROGRESSI COMPIUTI NELL'ATTUAZIONE DEL PIANO DI VALUTAZIONE	134
3. MISURE ADOTTATE PER ASSICURARE LA QUALITÀ E L'EFFICACIA DELL'ATTUAZIONE DEL PROGRAMMA	145
4. PRINCIPALI ATTIVITA' DI COMUNICAZIONE PER DARE ADEGUATA PUBBLICITÀ AL PROGRAMMA	167
5 ALLEGATI	223

1. INFORMAZIONI CHIAVE SULL'ATTUAZIONE DEL PROGRAMMA E DELLE SUE PRIORITÀ

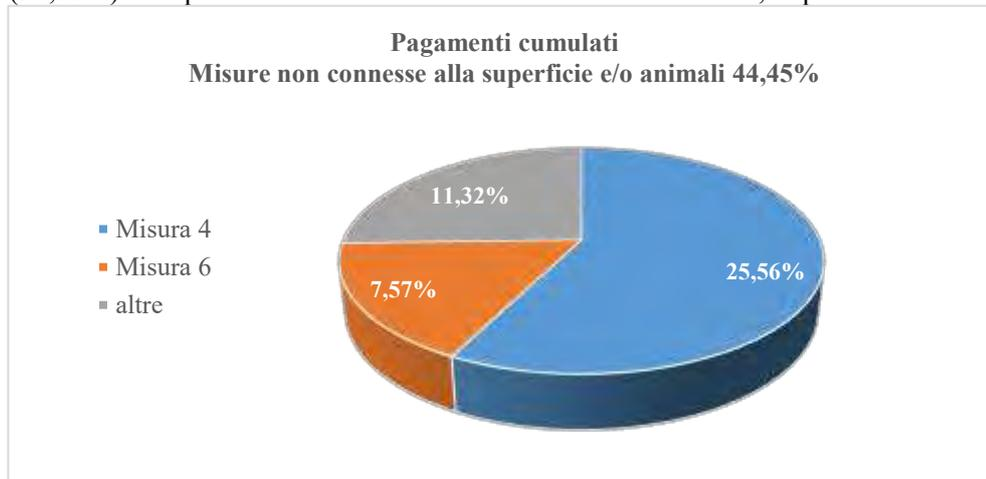
Con l'approvazione della **versione 10.1**, approvata con Decisione C(2021) 8415 final del 16/11/2021, il **PSR 2014/2020 della Campania**, nell'ambito del processo di transizione disciplinato dal Reg (UE) 2020/2220, ha beneficiato di un incremento di risorse pubbliche legate al cofinanziamento FEASR (QFP + NGEU) pari al 30,97%. A queste va aggiunto il budget recato esclusivamente da risorse nazionali a titolo di risorse aggiuntive per 40.165.463,29 euro. Il totale delle risorse pubbliche che si sono aggiunte al budget del Programma è pari a 601.559.169,68 euro (376.881.148,61 di euro di risorse comunitarie).

Al 31/12/2022 il PSR Campania ha raggiunto un livello di **spesa certificata cumulata pari a 1.588.431.241,21** di euro (+23% rispetto al 31/12/2021) corrispondenti al 66,91% del totale delle risorse pubbliche attivate dal cofinanziamento comunitario (QFP+NGEU). **La spesa certificata nel 2022, pari a 301.967.977,33**, ha contribuito per il 19,01% dell'ammontare complessivo della spesa certificata cumulata.



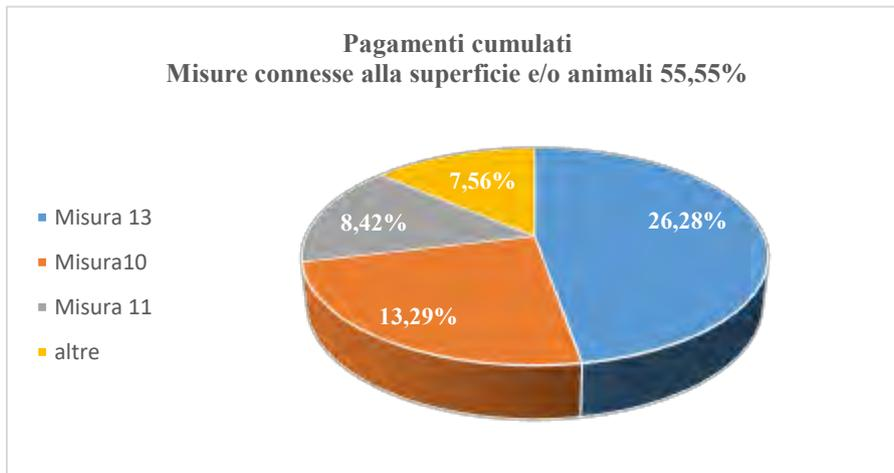
DISTRIBUZIONE DELLA SPESA SOSTENUTA PER MISURA

La composizione della spesa (2016/2022) vede prevalere la spesa relativa alla nuova programmazione (94,66%). La spesa realizzata a titolo di trascinamento si riduce, rispetto al valore 2021, dal 6,5% all'5,34%.



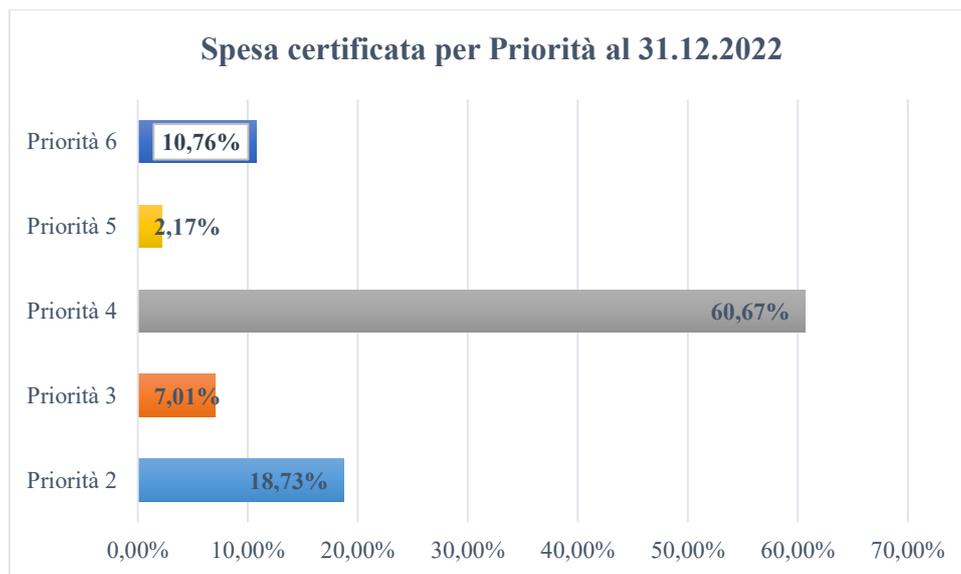
I pagamenti cumulati relativi all'attuale ciclo di programmazione 14/22 per le misure non connesse a superfici e/o animali costituiscono l'44,45% del totale dei pagamenti, mentre per le misure connesse a superfici e/o animali la spesa relativa alla nuova programmazione sale al 55,55%.

Nel primo gruppo (misure non connesse a superfici e/o animali) la misura 4 assorbe circa il 56,08% della spesa relativa al ciclo attuale di programmazione (pari al 25,56% del totale della spesa del programma) seguita dalla misura 6 con il 18% (pari al 7,57% del totale della spesa del programma).



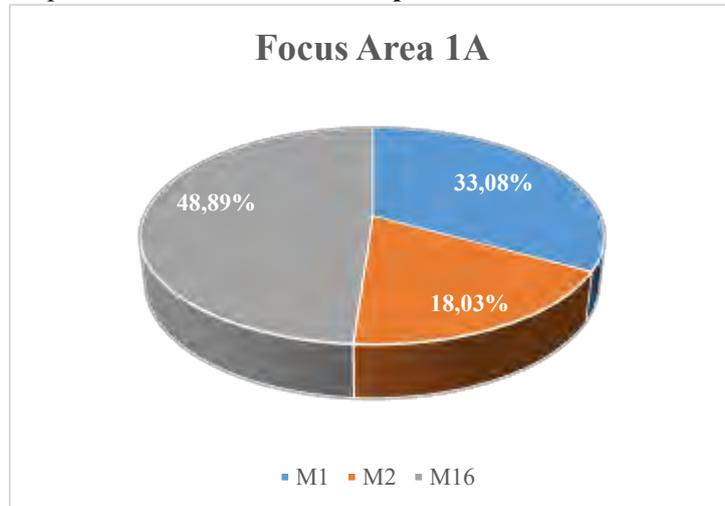
Nel secondo gruppo (misure connesse a superfici e/o animali) la misura 13 rappresenta il 47,30% dei pagamenti “nuova programmazione” (pari al 26,28% dell’intera spesa del Programma), seguono la M10 (23,26% e 13,29% del programma) e la M11 (15,73% e 8,42% del programma).

Anche nel 2022 la maggior parte della spesa realizzata nell’anno (60,67%) è riferibile alla P4 come effetto principalmente del pagamento della misura 13. Il restante 48,9% è così ripartito: la P2 si attesta al 18,73%, la P3 incide per il 7,01%, la P6 rappresenta il 10,76%, le focus area della P5 si attestano al 2,17%.



Aspetto specifico 1A Stimolare l'innovazione, la cooperazione e lo sviluppo della base di conoscenze nelle zone rurali

In questa focus area il **livello di spesa cumulata al 31/12/2022** ha raggiunto 10.241.204,65 euro generato dalla M1 per il 33,08%, dalla M2 per il 18,03% e dalla M16 48,89%.



La M1 ha concluso 396 corsi con un numero di formati pari a 6.274. I formati e i corsi si concentrano nella FA 4A: 72% dei corsi e 71% dei formati.

Le consulenze erogate (M2) e per le quali si è registrato anche un pagamento all'organismo di consulenza sono 1.869 concentrate nella FA 2A (29%). Le aree in cui la misura ha avuto più accesso sono le aree C e D nelle quali si sono concertate quasi l'80% delle consulenze erogate.


Aspetto specifico 1B Rinsaldare i nessi tra agricoltura, produzione alimentare e silvicoltura, da un lato, e ricerca e innovazione, dall'altro, anche al fine di migliorare la gestione e le prestazioni ambientali

Le T.I. che incidono sulla presente FA: 16.1.1, 16.1.2, 16.3.1, 6.4.1, 16.5.1, 16.6.1, 16.7.1, 16.8.1, 16.9.1.

In questa focus area si è registrata una spesa, cumulata per progetti avviati pari a 5.006.742,66 euro.

Il 56,93% della spesa è riferibile alla **16.1**. L'86% della spesa afferisce a progetti PEI. La Campania ha attivato la sottomisura 16.1 in due azioni: Azione 1 – Sostegno per la costituzione e l'avvio dei Gruppi Operativi (GO), e Azione 2 – Sostegno ai Progetti Operativi di Innovazione (POI).

L'obiettivo dell'Azione 1 è quello di favorire la costituzione di Team di progetto ed avviarne l'operatività, mettendoli nelle condizioni di approfondire e sviluppare un Progetto Operativo di Innovazione, che potrà essere oggetto di sostegno nell'ambito della Azione 2.



L'Azione 2 promuove la realizzazione di progetti di cooperazione (progetti pilota e sviluppo di nuovi prodotti, pratiche, processi e tecnologie nel settore agroalimentare) a carattere innovativo denominati Progetti Operativi di Innovazione (POI) concepiti e messi in atto dai GO del PEI. Gli interventi previsti dal bando emesso, si rivolgono esclusivamente ai settori relativi ai prodotti agricoli e agroalimentari elencati nell'Allegato I del TFUE; l'aliquota

di sostegno è fissata al 100% della spesa ammissibile e l'importo richiesto può essere al massimo di 500.000,00 euro. **La M16.1 ha fatto registrare spese per progetti avviati per euro 2.850.480,04.** L'86% della spesa è da riferirsi a 21 progetti PEI sui 40 progetti complessivi. I partenariati dei 40 progetti PEI sono costituiti da ben 240 partner fra imprese agricole, enti di ricerca, altri soggetti, con una media di 6 partner per GO. La prevalenza dei partner è rappresentata da imprese agricole (42%), seguita dagli enti di ricerca (31%) ed altri soggetti (20%). Marginale la partecipazione ai GO della componente di consulenza (1%). La maggior parte dei GO finanziati operano nel comparto Orticoltura (17%) e Cerealicolo (15%), Vitivinicolo e zootecnico - bovini/bufalini - (entrambi 12%). Tra i settori meno rappresentati ci sono quello delle coltivazioni foraggere,

colture industriali e zootecnico – caprini e suini (2%). Per quanto riguarda, invece, la distribuzione dei progetti con riferimento alle tematiche trasversali prevalgono fra i GO selezionati quelli rivolti ai prodotti di qualità, alla biodiversità, alla razionalizzazione della gestione aziendale, a sviluppare l'agricoltura di precisione.

Nell'ultima versione approvata del Programma, la 10.1, con l'obiettivo di semplificazione e snellire le procedure di attuazione la sottomisura 16.1 è stata ridisegnata con l'introduzione di una apposita **Tipologia di intervento, 16.1.2** - Sostegno ai GO del PEI per l'attuazione di progetti di diffusione delle innovazioni nell'ambito del rafforzamento dell'AKIS campano. Tale misura è stata introdotta per sostenere le imprese capofila di GO, inserendo, nell'ambito dei costi ammissibili, anche il tempo e l'impegno prestato dall'imprenditore che evidentemente deve essere remunerato utilizzando a tal fine la metodologia dei costi semplificati, ai sensi dell'art. 67 del Reg. (UE) n. 1303/2013. L'intervento viene finanziato con Risorse programmate nell'ambito dei fondi Fondi Next GenerationEU (cd. EURI). **Nel 2022 è stato lanciato il bando. La tipologia 16.5.1 contribuisce alla spesa della focus area per il 27%** afferente a 17 progetti avviati. La larga maggioranza dei progetti (22 su 24 totali) si pone l'obiettivo ambientale n.2 - Protezione del suolo e riduzione del dissesto idrogeologico. In generale si evidenzia come nell'insieme dei progetti che individuano come prioritarie le aree tematiche 1 (biodiversità) e 2 (difesa del suolo) e localizzati prevalentemente in aree collinari e montane, ricadano quelli con il maggior numero di imprese agricole partner (il 69% delle 334 totali) e la quota maggiore della relativa superficie agricola (il 67% dei circa 7.700 ettari).

La tipologia 16.7.1 nel PSR è dedicata all'attuazione della Strategia Nazionale aree interne. Essa si suddivide in due azioni la A "Sostegno a strategie di sviluppo locale di tipo non partecipativo" unica attivata entro il 2021 e la B che prevede la realizzazione degli investimenti programmati nell'Azione A attraverso lo strumento della sovvenzione globale previsto dall'art.35 del Reg. UE 1305/13. Gli interventi che ciascun partenariato intende realizzare dovranno essere analoghi a quelli previsti nelle Tipologie di Intervento definite nel PSR 2014-2020. Sono escluse dal finanziamento le misure a premio. Il bando è previsto per il 2022.

Nel 2022 si registra una spesa sulla tipologia az A pari a 385.579,45 per 3 progetti avviati afferenti alle due aree pilota "Alta Irpinia" e "Vallo di Diano".

Per quanto concerne la T. 16.8.1- Sostegno alla stesura di piani di gestione forestale o strumenti equivalenti. Con DRD 340 del 04/11/2021 è stata pubblicata la Graduatoria Unica Regionale con un totale di n. 23 beneficiari per € 1.459.084,31. Nel 2022 non si registrano spese sulla tipologia.

Con riferimento alla **tipologia 16.9.1** - Agricoltura sociale, educazione alimentare, ambientale in aziende agricole, cooperazione con soggetti pubblici/ privati. A seguito delle aperture dei bandi sono state sottoscritte le 11 concessioni per un importo complessivo di € 1.257.358,90. L'importo liquidato al 31/12/2022 risulta essere di € 193.436,71 ascrivibili a 5 progetti avviati. La composizione dei partenariati evidenzia la coerenza interna dei progetti rispetto alla finalità di sviluppare collaborazioni tra imprese agricole e soggetti pubblici e privati, terzo settore (imprese e cooperative sociali) ed enti pubblici, rappresentati principalmente da Università, Centri di ricerca, Scuole e Istituti d'istruzione. Nella composizione dei partenariati è preponderante la presenza d'imprese agricole che si avvicinano per la prima volta a questi temi per valutarne la possibilità di sviluppo nelle loro aziende, spesso anche tramite lo scambio di esperienza con fattorie didattiche e/o sociali che partecipano al partenariato.

Aspetto specifico 1C Incoraggiare l'apprendimento lungo tutto l'arco della vita e la formazione professionale nel settore agricolo e forestale

Le T.I. che incidono sulla presente FA: 1.1.1, 1.2.1 e 1.3.1.

La formazione (TI 1.1.1) promossa all'interno della FA 1C comprende interventi trasversali che concorrono in modo diretto o indiretto a tutte le altre FA, contribuendo anche qualitativamente agli obiettivi trasversali ambiente, cambiamenti climatici e innovazione, soddisfacendo indirettamente tutti gli altri fabbisogni. **Per questa focus area nel 2022 si è raggiunto un livello di pagamento di 3.388.194,88 euro afferenti alla M1.** Il 42% delle risorse erogate hanno finanziato i corsi stanziati per la FA 2B e il 36,6% delle risorse è stato pagato agli enti erogatori dei corsi rientranti nella P4.

Alla data del 31/12/2022 sono stati realizzati e rendicontati sulle diverse focus area previste dal bando (2A, 2B, 3A, P4) 396 corsi (di cui n.15 in trascinamento). I formati sono complessivamente 6.274 (+42% rispetto al 2021) con l'erogazione di 2033 giorni di formazione.

Al netto dei trascinamenti, un terzo dei formati ha partecipato ai corsi per il conseguimento/aggiornamento del certificato di abilitazione all'acquisto e utilizzo dei prodotti fitosanitari (PAN) e il 19% ai corsi specifici per i giovani agricoltori inerenti la gestione manageriale dell'azienda agricola.

I corsi relativi all'acquisizione di competenze volte al miglioramento delle performance economiche sono stati complessivamente 28 - erogati nell'ambito della FA 2A - con la percentuale di innovazione più alta in quanto sono stati tutti volti a introdurre innovazioni di progetto e di prodotto in specifici comparti quali la Filiera della castanicoltura, l'allevamento bovino e il settore olivicolo.

Sono stati previsti anche corsi in ambito Forestale (Priorità P4), le attività formative che inizialmente erano previste nell'ambito della Misura 19 (GAL) nonché altre attività formative inerenti tematiche fuori Allegato 1 del TFUE. Tale attività saranno implementate a partire dal 2023.

PRIORITÀ 2 (REDDITIVITÀ DELLE AZIENDE AGRICOLE E COMPETITIVITÀ DELL'AGRICOLTURA)

Le tipologie d'intervento che concorrono al perseguimento della Priorità 2, sono: M. 1, T.I. 1.1; 4.1.1; 4.1.2; 4.3.1; 6.1.1; 6.4.1; 8.6.1

Aspetto specifico 2A Migliorare le prestazioni economiche di tutte le aziende agricole e incoraggiare la ristrutturazione e l'ammodernamento delle aziende agricole, in particolare per aumentare la quota di mercato e l'orientamento al mercato nonché la diversificazione delle attività

Il PSR Campania ha programmato nella focus area 2A, oltre alle misure trasversali dalla P1 di cui si è già dato conto, la tip 4.1.1, la tip. 6.4.1, la 8.6.1, la 21.1.1 e la 21.1.2. Nel corso del 2023 è stata introdotta anche la M22.

La spesa pubblica riferibile ai progetti avviati della **tipologia 4.1.1** è pari a 161,092 Meuro (in cui non è compreso il versamento alla Piattaforma Multiregionale di Garanzia per l'Agricoltura –FEI- di 1.250.000,00). Il 95% della spesa realizzata è generata da 839 progetti avviati della 4.1.1- Supporto per gli investimenti nelle aziende agricole (nel conteggio dei progetti non sono compresi i due progetti sostenuti dal FEI), afferenti all'attuale ciclo di programmazione. I 180 progetti in trascinamento coprono il restante 5%

Le aziende agricole beneficiarie sono localizzate prevalentemente in zone montane o soggette a vincoli naturali o ad altri vincoli specifici (51%). Le aziende agricole beneficiarie sono rappresentate soprattutto da imprese individuali (86%) condotte da titolari maschi (61,4%).

Si evidenzia l'importante presenza di aziende agricole beneficiarie condotte da giovani titolari di età non superiore a 40 anni (44%), prevalentemente localizzate in zone montane o soggette a vincoli naturali o ad altri vincoli specifici (56%).

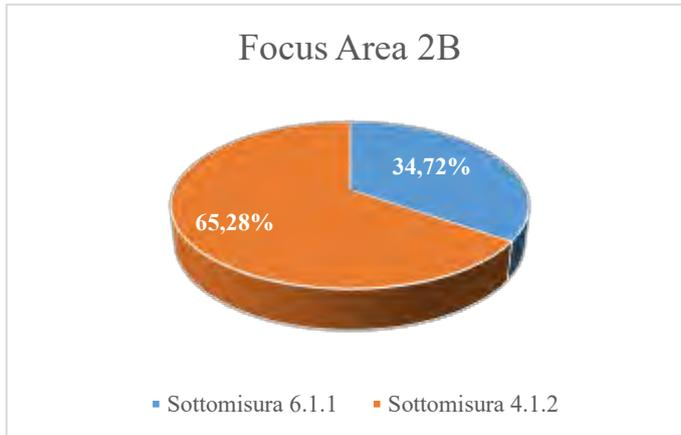
Il PSR Campania ha programmato nella focus area 2A anche **la tipologia 6.4.1** per la diversificazione delle imprese agricole. Al 31/12/2022 risultano avviati 365 progetti (che interessano 363 aziende) di cui a titolo di trascinamento 60. La spesa complessiva per questi progetti ammonta a 52.531.201,24 euro. Il 40% della spesa e il 37% dei progetti avviati è riferibile ad aziende a seminativi. Subito dopo abbiamo le aziende con coltivazioni permanenti 29% della spesa e 26% dei progetti avviati. Il 39% dei progetti è riferibile ad imprese con conduttore "giovane".

Tipologia 8.6.1 – Sostegno ad investimenti in tecnologie forestali e trasformazione, movimentazione e commercializzazione dei prodotti forestali. L'unico bando emanato ha selezionato 7 beneficiari. **I progetti avviati al 2022 sono 6 con una spesa cumulata pari € 411.907,18.**

Aspetto specifico 2B Favorire l'ingresso di agricoltori adeguatamente qualificati nel settore agricolo e, in particolare, il ricambio generazionale

Le T.I. che incidono sulla presente FA: 1.1.1, 1.2.1, 2.1.1, 4.1.2, 6.1.1.

La spesa realizzata fino al 2022, senza tener conto delle misure trasversali 1-2-16, assomma a 135.742.605,05 euro distribuita tra le tipologie 4.1.2 (65,28%) e 6.1.1 (34,72%).



Per quanto concerne la 6.1.1, risultano erogati premi per oltre 47 Meuro riferibili a 1172 aziende. La larghissima parte degli insediamenti dei giovani agricoltori avviene come ditte individuali (93%), i titolari delle imprese agricole sono principalmente maschi ma anche la parte femminile è relativamente ben rappresentata (36%). Il 39% della spesa e dei progetti si riferisce ad imprese con meno di 5 ettari di superficie.

Gli insediamenti in aziende tra 5 e 10 ettari coprono il 30% del numero di insediati e il 30% della spesa. Oltre il 50% degli insediamenti e della relativa spesa afferisce ad ordinamenti

produttivi caratterizzati dai seminativi.

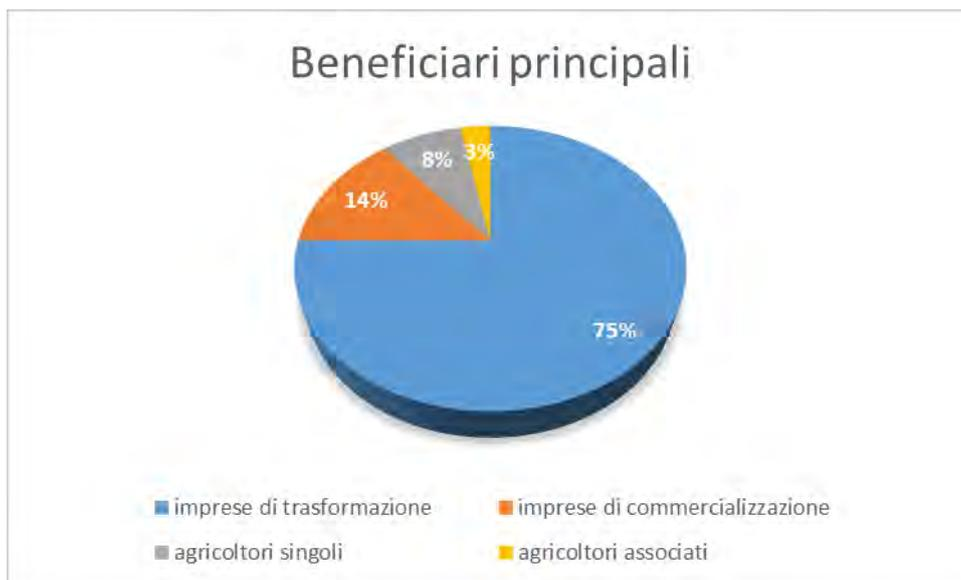
La tipologia 4.1.2 ha avviato 859 progetti per una spesa complessiva al 31/12/2022 di euro 88.609.605,05.

PRIORITÀ 3 - FILIERE, TRASFORMAZIONE E COMMERCIALIZZAZIONE DEI PRODOTTI AGRICOLI, BENESSERE DEGLI ANIMALI E GESTIONE DEI RISCHI NEL SETTORE AGRICOLO

Le tipologie d'intervento che concorrono al perseguimento della Priorità 3, sono le T.I.: 3.1.1; 3.2.1; 4.2.1; 5.1.1; 5.2.1; 9.1.1; 14.1.1; 16.4

Aspetto specifico 3A Migliorare la competitività dei produttori primari integrandoli meglio nella filiera agroalimentare attraverso i regimi di qualità, la creazione di un valore aggiunto per i prodotti agricoli, la promozione dei prodotti nei mercati locali, le filiere corte, le associazioni e organizzazioni di produttori e le organizzazioni interprofessionali

La T.I. 4.2.1 prevede come beneficiari le imprese agro-industriali, "ovvero le imprese che operano nel settore della lavorazione, trasformazione e commercializzazione dei prodotti agricoli". Questa definizione include diverse categorie di imprese, dagli agricoltori associati a quelli singoli e includendo anche imprese di trasformazione e/o commercializzazione. Per i due bandi pubblicati dalla Regione Campania, i beneficiari principali si articolano nel seguente modo:



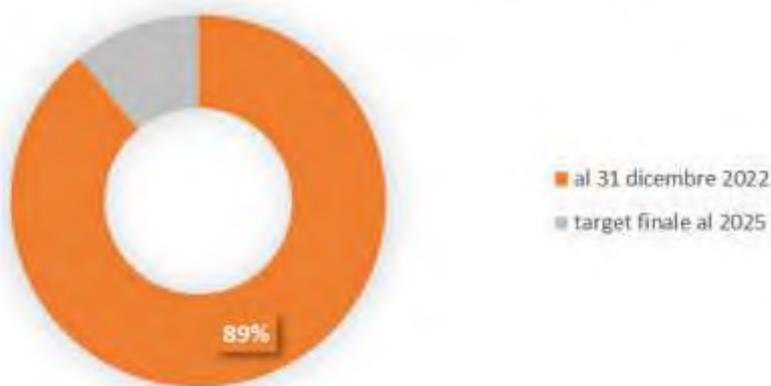
A 31 dicembre 2022 sono stati avviati 90 progetti e la spesa realizzata da questi progetti è pari a 58.626.939,31 euro. La percentuale di imprese agroalimentari supportate dalla M 4.2 (TS2) registra un valore pari allo 1,33% pari al circa il 35,43% del target al 2025 (3.75%).

Con riferimento alla **T.I. 3.1.1** - Sostegno alla nuova adesione ai regimi di qualità, si registra una spesa nel 2022 di 41.791,94 euro. Le imprese agricole sovvenzionate che hanno ricevuto un sostegno nel 2022 sono 127.

L'altra tipologia che sostiene la "qualità", **la 3.2.1** - Sostegno per informazione e promozione svolte da associazioni di produttori, ha registrato una spesa nel 2022 di euro 497.775,98 relativa al completamento degli interventi in corso. Per questa focus area, la **misura 14** che mira a promuovere la diffusione di tecniche e metodiche di allevamento finalizzate a migliorare le condizioni di salute e benessere degli animali, nel 2022 ha erogato una spesa complessiva di euro 17.265.299,09 a favore di 736 aziende con 290.458,94 UBA sotto impegno.

Raggiungimento dell'indicatore obiettivo **T6** (aspetto specifico 3A) - *percentuale di aziende agricole che ricevono un sostegno per la partecipazione a regimi di qualità, mercati locali e filiere corte, nonché ad associazioni/organizzazioni di produttori*

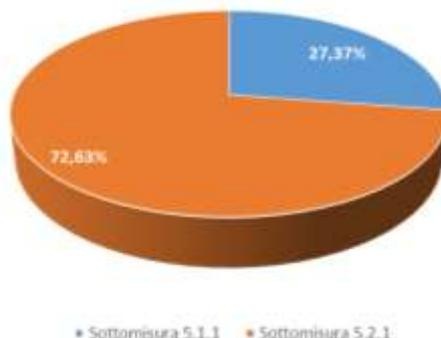
Indicatore obiettivo T6 (aspetto specifico 3A)



Aspetto specifico 3B Sostenere la prevenzione e la gestione dei rischi aziendali

Le T.I. che incidono sulla presente FA sono la 5.1.1 – *Prevenzione danni da avversità atmosferiche e da erosione suoli agricoli in ambito aziendale ed extra aziendale* e la 5.2.1 - *Ripristino del potenziale produttivo danneggiato da calamità naturali, avversità atmosferiche ed eventi catastrofici.*

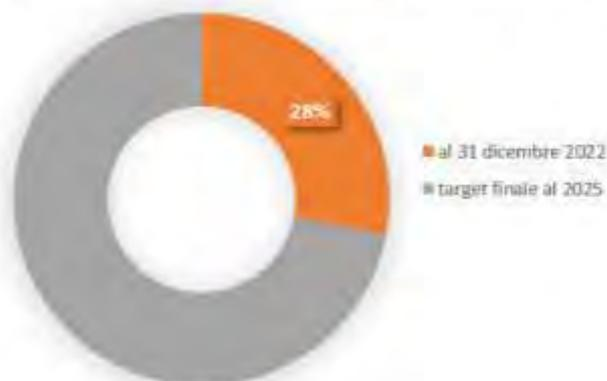
Al 31 dicembre 2022, la spesa cumulata per le due tipologie ammonta 6.596.527,60 euro così ripartita:



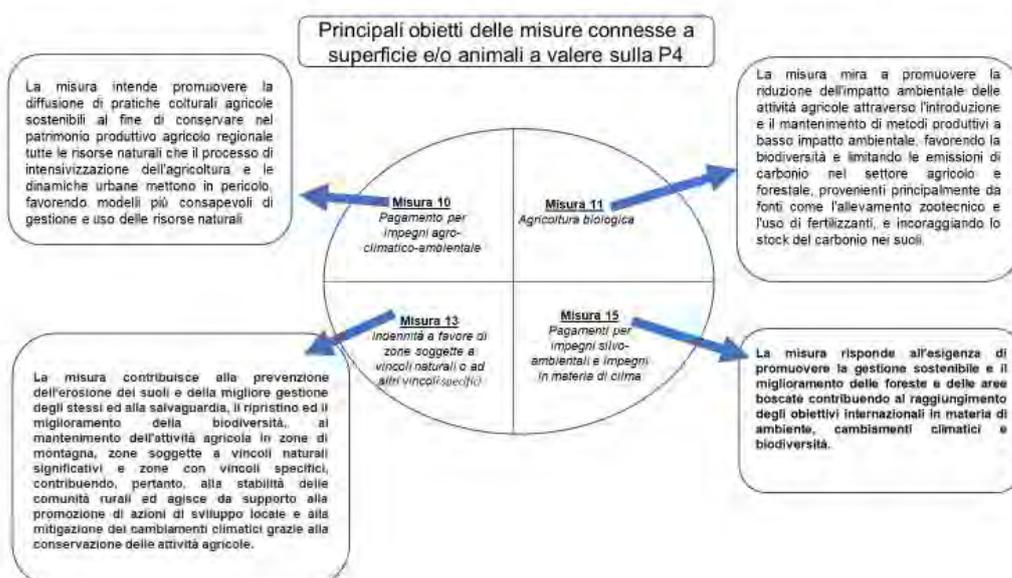
In termini di progetti avviati se ne contano 14 a valere sulla 5.1.1 in prevalenza connessi ad impianti di rete antigrandine.

Raggiungimento dell'indicatore obiettivo T7 - (aspetto specifico 3B) - *percentuale di aziende agricole che partecipano a regimi di gestione del rischio.*

Indicatore obiettivo T7 - (aspetto specifico 3B)



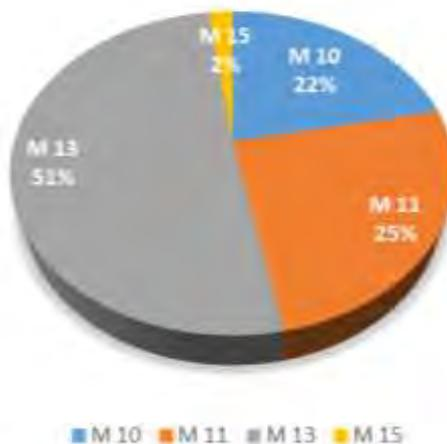
Priorità P4 (Preservare, ripristinare e valorizzare gli ecosistemi connessi all'agricoltura e alla silvicoltura)



Per la Campagna 2022, al 31 dicembre 2022, tali misure hanno registrato pagamenti pari ad euro 102.439.078,88.

Incidenza percentuale dei pagamenti per singola Misura:

Pagamenti Campagna 2022 al 31/12/2022



Dettaglio della spesa realizzata nell'anno 2022 (diverse campagne) per singola Misura:

- **Misura 10** - *Pagamento per impegni agro-climatico-ambientale* - nel 2022 ha realizzato una spesa di euro 58.063.641,16 con una superficie totale sotto impegno di 56.608,45 ettari.
- **Misura 11** - *Agricoltura biologica* -nel 2022 ha realizzato una spesa di euro 37.036.985,49 con una superficie sotto impegno di 50.670,86 ettari.
- **Misura 13** - *Indennità a favore di zone soggette a vincoli naturali o ad altri vincoli specifici*- nel 2022 ha realizzato una spesa di euro 63.682.420,78 di euro con una superficie sotto impegno di 216.416,93 ettari.
- **Misura 15** - *Pagamenti per impegni silvo-ambientali e impegni in materia di clima* - nel 2022 ha realizzato una spesa di euro 4.602.502,91.
- **Misura 4 - Tipologie 4.4.1** – *Prevenzione dei danni da fauna* e **4.4.2** - *Creazione e/o ripristino e/o ampliamento di infrastrutture verdi e di elementi del paesaggio agrario*. La spesa realizzata cumulata raggiunta al 31/12/2022 è pari a euro 29.234.307,03. Sono stati avviati complessivamente 220 progetti.
- **Tipologia 7.1.1** -*Sostegno per la stesura e l'aggiornamento dei Piani di tutela e di gestione dei siti Natura 2000* - nel 2022 si sono registrati i primi pagamenti per un ammontare di euro 275.082,05 afferenti ad un solo progetto avviato.
- **Tipologia 8.3.1** - *Sostegno alla prevenzione dei danni arrecati alle foreste da incendi, calamità naturali ed eventi catastrofici* – nel 2022 si è registrato un sostanziale incremento della spesa con un importo pari ad euro 10.265.458,11 (nel 2021 era pari a euro 1.693.649,65), collegati a 37 progetti tutti a valere sulla nuova programmazione.
- **Tipologia 8.4.1** - *Sostegno al ripristino delle foreste danneggiate da incendi, calamità naturali ed eventi catastrofici* - nel 2022 ha realizzato una spesa di euro 412.618,45 con 5 progetti avviati.
- **Tipologia 8.5.1** - *Sostegno agli investimenti destinati ad accrescere la resilienza e il pregio ambientale degli ecosistemi forestali* – Nel 2022 si registra una spesa pari ad euro 11.558.681,51 riferita a 65 progetti avviati (28 in trascinamento), con una copertura di 545,90 ettari.

INDICATORI TARGET DI PRIORITÀ AL 31 DICEMBRE 2022.

- ✓ **Indicatori target di priorità T9, T10 e T12 (superficie agricola)** nel 2022 hanno coperto il 101.17% dell'obiettivo finale di superficie. Per il calcolo è stato inserito il valore di "picco" per le misure 10 e 11 in accordo con i documenti di lavoro della Commissione
- ✓ **Indicatori target di priorità T8, T11, e T13 (superficie boschiva)** a nel 2022 hanno coperto il 107,06% dell'obiettivo finale di superficie.
- ✓ **Indicatore TS1** -% siti Natura 2000 coperti dai Piani di Gestione legato all'attuazione della tipologia 7.1.1 a fine 2022 è pari a 8,94%.

Aspetto specifico 5A Rendere più efficiente l'uso dell'acqua nell'agricoltura

Al 31/12/2022 sono state sostenute spese sulla Misura 4 - *Investimenti in immobilizzazioni materiali* - per azioni concernenti le "risorse idriche" per un importo pari euro 13.874.139,32 afferenti alle seguenti tipologie:

- 59 progetti a valere sulla tipologia 4.1.4 - *Gestione della risorsa idrica per scopi irrigui nelle aziende agricole* - per un importo di euro 7.550.398,19, per una superficie interessata di 636,11 ettari.
- 3 progetti a valere sulla tipologia 4.3.2 - *Invasi di accumulo ad uso irriguo in aree collinari* - per una superficie interessata di 3069,15 ettari;
- 2 progetti in trascinamento (PSR 2007/2013 ex misura 125 - az1) relativi a due consorzi di bonifica (Ufita e Volturno).

Il totale delle superfici interessate copre l'indicatore target T14 - *percentuale di terreni irrigui che passano a sistemi di irrigazione più efficienti (aspetto specifico 5A)* per il 241,00% del target 2025.

Aspetto specifico 5C Favorire l'approvvigionamento e l'utilizzo di fonti di energia rinnovabili, sottoprodotti, materiali di scarto e residui e altre materie grezze non alimentari ai fini della bioeconomia.

Al 31 dicembre 2022 si registrano spese per euro 2.550.097,12 afferenti alla tipologia di Intervento 7.2.2 - *Investimenti finalizzati alla realizzazione di impianti pubblici per la produzione di energia da fonti rinnovabili* - afferenti a 9 progetti avviati.

Il totale degli investimenti nella produzione di energia rinnovabile (indicatore target T16) realizzati risulta pari a 2.550.097,12 ovvero il 31,88% del target al 2025.

Aspetto specifico 5D Ridurre le emissioni di gas a effetto serra e di ammoniaca prodotte dall'agricoltura

Al 31/12/2022 grazie alla performance della tipologia di Intervento 4.1.3 - *Investimenti finalizzati alla riduzione delle emissioni gassose negli allevamenti zootecnici, dei gas serra e ammoniaca* - si registra una spesa cumulata pari a euro 6.307.962,01 relativa a 32 progetti avviati. Tali progetti hanno interessato investimenti che hanno impattato su un numero di UBA (Unità Bovino Adulto) pari a circa 13.985,10.

La copertura dell'indicatore target T17 - *percentuale di UBA interessata da investimenti nella gestione dell'allevamento miranti a ridurre le emissioni di GHG e/o ammoniaca (aspetto specifico 5D)* - ha raggiunto al il 165% del target finale al 2025.

Aspetto specifico 5E Promuovere la conservazione e il sequestro del carbonio nel settore agricolo e forestale

Nel solo 2022 sono state sostenute spese sulla **Misura 8** ed in particolare sulla tipologia 8.1.1- *Imboschimento di superfici agricole e non agricole* - per un importo pari a euro 1.836.935,68 euro di cui euro 1.035.516,11 euro afferenti a 34 progetti di nuovi impianti boschivi per una superficie complessiva di 112,88 ettari.

La percentuale di terreni agricoli e forestali oggetto di contratti di gestione che contribuiscono al sequestro e alla conservazione del carbonio (indicatore target T19), Al 31/12/2022, è pari al 60,36%.

Aspetto specifico 6A Favorire la diversificazione, la creazione e lo sviluppo di piccole imprese nonché dell'occupazione

Dettaglio della spesa realizzata al 31/12/2022 per tipologie d'intervento:

- **Tipologia 6.2.1** - *Aiuto all'avviamento d'impresa per attività extra-agricole in zone rurali* - spesa realizzata di euro 11.583.520,00 afferente a 296 progetti. Il 92 % dei beneficiari è costituito dalle imprese individuali (persone fisiche) localizzate prevalentemente nelle provincie di Salerno (47%) e di Benevento (35%). Da



Fondo europeo agricolo
per lo sviluppo rurale:
l'Europa investe nelle zone rurali



evidenziare, inoltre, la rilevante prevalenza delle neo-imprenditrici che rappresentano il 65% sul totale dei beneficiari regionali. Tale risultato è il presumibile effetto sia di una maggiore propensione e dinamicità delle donne nelle zone rurali ad avviare attività imprenditoriali extra-agricole, sia del fattore incentivante svolto dal criterio di selezione introdotto nel Bando relativamente alla componente femminile.

- **Tipologia 6.4.2** - *Creazione e sviluppo della diversificazione delle imprese agricole* - - spesa realizzata di euro 7.949.941,31 afferente a 105 progetti “complessi” (T.I. 7.6.1+T.I 6.4.2) di riqualificazione dei borghi rurali.
- **Misura 7** - *Servizi di base e rinnovamento dei villaggi nelle zone rurali* - spesa realizzata di euro 59.932.046,73 di cui il 72% è riferibile alla Focus Area 6A. Le tipologie di intervento che hanno contribuito alla performance della Misura sono:
 - **7.4.1** - *Investimenti per l'introduzione, il miglioramento, l'espansione di servizi di base per la popolazione rurale* – con 53 progetti riferibili al periodo 14/20 su 75 complessivi per una spesa cumulata pari a euro 16.636.689,60;
 - **7.5.1** - *Sostegno a investimenti di fruizione pubblica in infrastrutture ricreative e turistiche su piccola scala* - con 32 progetti riferibili al periodo 14/20 su 63 complessivi per una spesa di euro 5.919.055,97;
 - **7.6.1** - *Riqualificazione del patrimonio architettonico dei borghi rurali nonché sensibilizzazione ambientale* – con 29 progetti avviati in borghi in cui vive una popolazione complessiva di 205.499 abitanti, per una spesa di euro 20.889.420,66.

L'indicatore T20 - posti di lavoro creati nell'ambito dei progetti finanziati - è stato quantificato in **378 FTE** prendendo in conto i progetti 6.2.1 e 6.4.1 pagati a saldo al 31/12/2022 ed applicando un coefficiente medio pari a 1.2 FTE.

Aspetto specifico 6B Stimolare lo sviluppo locale nelle zone rurali

La spesa cumulata fino al 31 dicembre 2022 per stimolare lo sviluppo locale nelle zone rurali – **approccio LEADER**- ammonta a euro 35.778.039,70. Essa è quasi interamente riferibile alle tipologie **19.2.1 - Azioni per l'attuazione della strategia con le misure del PSR** - (48,52%) e **19.4.1 - Sostegno per i costi di gestione e animazione** - (48,75%). Inoltre, per la tipologia **19.3.1 “Preparazione e realizzazione delle attività di cooperazione del gruppo di azione locale”** (GAL) sono stati presentati dai GAL, nelle SSL (Strategie di Sviluppo Locale), 8 progetti di cooperazione di cui 3 Transnazionali e 5 interterritoriali. A dicembre 2022 sono stati avviati 3 progetti di cooperazione transnazionale per una spesa erogata pari a euro 183.906,13 e 2 interterritoriali per euro 153.925,56 (senza considerare il progetto in transizione).

L'indicatore T22 - percentuale di popolazione rurale che beneficia di migliori servizi/infrastrutture - è legata al complesso delle tipologie afferenti alla misura 7.

I posti di lavoro creati nell'ambito dei progetti finanziati (LEADER) (indicatore T23) può essere quantificato in **117,70 FTE**, prendendo in conto i progetti 6.2.1 saldati al 31/12/2022 ed applicando un coefficiente medio pari a 1.2 FTE.

Aspetto specifico 6C Promuovere l'accessibilità, l'uso e la qualità delle tecnologie dell'informazione e della comunicazione (TIC) nelle zone rurali

La tipologia di intervento **7.3.1 – Realizzazione di infrastrutture di accesso in fibra ottica** - è attuata mediante un accordo di programma siglato tra Regione Campania e Ministero dello Sviluppo Economico. I comuni previsti dal Piano tecnico interessati da interventi finanziati con il FEASR sono 70. Al 31 dicembre 2022 sono stati terminati 24 cantieri e collaudati 31.

2. I PROGRESSI COMPIUTI NELL'ATTUAZIONE DEL PIANO DI VALUTAZIONE

Di seguito una breve descrizione dei Rapporti di Valutazione redatti nel corso del 2022.

Il Rapporto di Valutazione Annuale (RVA) 2022 analizza l'utilizzo delle risorse, lo stato di attuazione e la verifica dell'efficacia e dell'efficienza del PSR 2014-2020 della Regione Campania alla data del 31/12/2021. Il documento è articolato secondo la struttura prevista dal Capitolato per i Rapporti di Valutazione Annuali e

in conformità a quanto indicato nell'Offerta tecnica e nel Piano annuale di valutazione (PAV). Il documento si concentra sui seguenti argomenti:

- Aggiornamento del contesto del Programma e degli elementi afferenti alla sua attuazione
- Illustrazione dell'Approccio metodologico
- Presentazione e analisi delle informazioni raccolte - avanzamento finanziario e procedurale
- Analisi delle Buone Prassi in ambito organizzativo e gestionale del PSR, con attenzione alle problematiche riscontrate nell'attuazione dei bandi 2017 della TI 4.1.1 e del Pacchetto Integrato Giovani, verificando le soluzioni di semplificazioni adottate;
- Valorizzazione degli indicatori di risultato complementari e di impatto
- Esiti dell'indagine campionaria;
- La valutazione delle traiettorie delle aziende agricole campane;
- L'impatto territoriale delle Misure agroambientali;
- Analisi per FA e risposta ai Quesiti Valutativi Comuni;
- Approfondimento TI 6.4.1 - Creazione e sviluppo della diversificazione delle imprese agricole;
- Approfondimento TI 6.2.1 - Aiuto all'avviamento d'impresa per attività extra agricole in zone rurali.
- Processo di autovalutazione dei GAL Campania 2014-2022
 - Descrizione delle attività svolte in collaborazione con il valutatore indipendente del FESR, del FSE e FEAMP, e con l'Autorità Ambientale
 - Relazione sull'attuazione degli strumenti finanziari
 - Conclusioni e raccomandazioni secondo la struttura del "diario di bordo"

Il Rapporto monotematico "Gli interventi gestionali promossi dalla Misura 14 del PSR per il miglioramento del benessere animale: valutazione dei risultati raggiunti e individuazione di potenziali adeguamenti e innovazioni nelle azioni di sostegno", avviato nel corso dell'anno precedente, e finalizzato ad analizzare l'attuazione e l'efficacia degli interventi promossi con la Misura 14 del PSR 2014-2020 per il miglioramento del benessere animale negli allevamenti zootecnici. Tale Misura, con proprie specificità tecniche ed attuative, rappresenta una linea di intervento che in continuità con il precedente periodo di programmazione della politica di sviluppo rurale, assume in Campania rilevanza strategica, data l'importanza, le potenzialità ma anche gli elementi di criticità che caratterizzano il settore zootecnico regionale. La Valutazione tematica risponde ad uno specifico fabbisogno conoscitivo espresso dalla Regione Campania e pur rappresentando un'attività dotata di autonomia tecnica e metodologia (per obiettivi operativi, attività svolte e prodotti forniti) è pienamente integrata nel più ampio processo di Valutazione in itinere del PSR, contribuendo a rafforzarne la qualità, la pertinenza e si auspica l'utilità a supporto della funzione programmatoria regionale.

Il Rapporto monotematico "L'efficacia delle misure forestali in relazione alle potenzialità e criticità territoriali" finalizzato a verificare il contributo delle misure forestali del PSR Campania (M8.1.1, M8.3.1, M8.4.1, M8.5.1, M15, M16.8) al miglioramento e alla protezione delle foreste. In particolare, l'analisi valutativa è stata mirata ad individuare come le misure forestali si distribuiscono rispetto a diverse tematiche correlate quali biodiversità, erosione, dissesto idrogeologico e incendi. I tematismi ambientali utilizzati hanno riguardato le aree protette, i corridoi ecologici, il rischio di erosione, le aree percorse da incendio e la pericolosità da frana.

Finalità generale del rapporto monotematico è l'analisi dell'efficacia delle misure forestali del PSR, assumendo quale criterio di valutazione la coerenza della loro distribuzione territoriale, in relazione alle diverse caratteristiche e quindi ai diversi fabbisogni o criticità di intervento presenti nel territorio regionale. L'analisi territoriale è stata completata da una analisi controfattuale finalizzata a verificare gli effetti delle misure forestali della programmazione 2007-2013 sulla diffusione degli incendi.

3. MISURE ADOTTATE PER ASSICURARE LA QUALITÀ E L'EFFICACIA DELL'ATTUAZIONE DEL PROGRAMMA

Nel corso dell'esecuzione del PSR Campania 2014-2022, l'AdG ha messo in atto specifiche misure di carattere organizzativo e procedurale, idonee ad assicurare una migliore qualità ed efficacia dell'attuazione del

Programma, nel rispetto della normativa comunitaria e nazionale, attraverso la definizione di procedure e processi, primari e di supporto, finalizzati a consolidare i meccanismi attuativi ed i flussi informativi che intercorrono tra le strutture regionali dell'Amministrazione e tra quest'ultime e i principali attori esterni.

Da evidenziare, tuttavia, che nella gestione del Programma hanno influito molto le situazioni di emergenza sanitaria determinata dal Covid-19, prima, e dalla crisi Ucraina, dopo, rispetto alle quali l'AdG ha cercato di affrontare utilizzando tutte le risorse umane, professionali e organizzative disponibili a beneficio totale dei beneficiari, anche quelli potenziali. Al fine di pervenire, dunque, agli obiettivi ed allineare il Programma alle esigenze territoriali e contestuali sopraggiunte, l'AdG ha proceduto ad una modifica e rimodulazione finanziaria del Programma.

Le modifiche introdotte nella versione 11.1 del PSR riguardano sostanzialmente la rimodulazione del piano finanziario del Programma allo scopo di poter introdurre la Misura 22 che ha l'obiettivo di assicurare un sostegno temporaneo ed eccezionale a favore di agricoltori colpiti dall'impatto dell'invasione russa dell'Ucraina. Tale rimodulazione è operata in ogni caso salvaguardando e rafforzando l'impegno del Programma per l'agro-clima-ambiente e sostenendo alcuni asset strategici quali l'innovazione e i giovani.

I punti principali della modifica hanno perseguito i seguenti obiettivi:

1. Promuovere il sostegno temporaneo eccezionale a favore di agricoltori e PMI particolarmente colpiti dall'impatto dell'invasione russa dell'Ucraina attraverso l'attivazione della Misura 22 con la quale si è inteso concedere il sostegno, sotto forma di pagamento forfettario, alle aziende agricole maggiormente colpite dal rincaro dei prezzi dei fattori produttivi conseguenti alla guerra
2. Rafforzare lo sforzo per l'agro-clima ambiente attraverso i seguenti punti:
 - l'aumento da 2 a 3 anni degli impegni del bando 2021 relativo alla Misura 11 (Biologico).
 - L'apertura del II bando della tipologia 4.1.5.
 - La dotazione finanziaria della tipologia 10.1.1 rafforzata per coprire il fabbisogno emerso con il bando 2022.
 - L'incremento della dotazione finanziaria della tipologia 8.3.1.
3. Rafforzare il sostegno ai giovani agricoltori attraverso l'incremento della dotazione finanziaria.
4. Rafforzare il sostegno al sistema AKIS attraverso l'incremento della dotazione finanziaria del GO del PEI.

L'AdG, in seguito agli aggiornamenti della normativa comunitaria e nazionale di riferimento, alle specifiche istruzioni fornite dall'Organismo Pagatore AgEA, nonché al fine di agevolare l'accesso al finanziamento, ha provveduto, inoltre, all'aggiornamento dei dispositivi attuativi e procedurali di carattere generale, in continuità con le disposizioni fornite negli anni precedenti.

Si segnalano i seguenti provvedimenti.

(a) **Misure non connesse alla superficie e/o agli animali**

- "Disposizioni attuative generali - Misure non connesse alla superficie e/o agli animali" aggiornata alla versione 4.0 al fine di stabilire nuove modalità attuative e procedurali del PSR e migliorare le performance del Programma e allineare i dispositivi al nuovo assetto organizzativo regionale
- Il "Modello organizzativo per la progettazione e per l'attuazione delle Misure" e del "Manuale delle procedure per la gestione delle Domande di Sostegno e delle Domande di Pagamento. Misure non connesse alla superficie e/o agli animali" (versione 1.0), resi necessari al fine di allineare i dispositivi procedurali al ridefinito assetto organizzativo regionale.
- Linee guida per il riconoscimento dell'errore palese
- "Modello organizzativo" regionale nel quale sono stati definiti ruoli, competenze e responsabili per ciascuna Tipologia di intervento

(b) **Misure connesse alla superficie e/o agli animali**

- "Disposizioni attuative generali - Misure connesse alla superficie e/o agli animali" aggiornate alla versione 7.0
- Specifiche istruzioni fornite dall'AdG agli Uffici per accelerare le istruttorie e massimizzare i pagamenti entro le scadenze previste.

(c) **Pianificazione bandi attuativi 2022**

Infine, nell'ambito degli interventi volti a presidiare il PSR attraverso il confronto permanente con il territorio sulle tematiche dell'agricoltura e dello sviluppo rurale al fine di individuare i punti di forza e di debolezza del Programma, anche in virtù della Riprogrammazione per il periodo di transizione 2021/2022, ed intervenire sulle principali tematiche del settore che necessitano di essere affrontate in modo prioritario, l'AdG ha organizzato:

- Incontri del “Tavolo Verde”: importante luogo di confronto e concertazione delle politiche agricole tra Ente Regionale e mondo agricolo. Gli obiettivi del Tavolo sono: i) dare slancio alle attività regionali in favore del mondo agricolo, per mettere a fuoco i principali problemi del settore; ii) definire obiettivi, proposte e soluzioni in sinergia con gli Enti e le Istituzioni, favorendo l'interlocazione con le associazioni di settore.
- Comitato per la Nuova Programmazione con l'obiettivo di lavorare in modo condiviso e attivo alla programmazione della PAC 2023-2027, nonché alla modifica strategica legata alla transizione dell'attuale PSR 2014-2022.
- Il tavolo del Partenariato Economico e Sociale (PES) con cui l'AdG FEASR ha condiviso il lavoro svolto dal Mipaaf unitamente alle Regioni, sulle esigenze della programmazione PAC 2023/2027.
- Cicli di incontri promosso dall'Assessorato all'Agricoltura della Regione Campania per presentare i bandi del Psr. I primi incontri si sono svolti il 29 aprile a Sorrento e il 30 aprile a Cetara sul bando della tipologia 4.4.2 “Creazione e/o ripristino e/o ampliamento di infrastrutture verdi e di elementi del paesaggio agrario”. I successivi incontri che si svolgono e sono programmati per tutto l'anno nelle altre province campane hanno avuto ad oggetto i bandi delle tipologie d'intervento 4.1.1 azione B “Sostegno a investimenti nelle aziende zootecniche bufaline”, 4.1.5 “Investimenti finalizzati all'abbattimento del contenuto di azoto e alla valorizzazione agronomica dei reflui zootecnici” (altra novità significativa del biennio di transizione) e 4.4.2 “Creazione e/o ripristino e/o ampliamento di infrastrutture verdi e di elementi del paesaggio agrario”.

4. PRINCIPALI ATTIVITA' DI COMUNICAZIONE PER DARE ADEGUATA PUBBLICITÀ AL PROGRAMMA



Le attività del Piano di azione 2021-2023 mirano a garantire la continuità delle attività avviate con i precedenti Piani biennali, a supportare le autorità nazionali e regionali nelle attività di definizione del Piano Strategico della PAC 2023-2027 e ad avviare nuove iniziative su temi significativi connessi allo sviluppo rurale.

Le PR hanno mantenuto un approccio proattivo volto a offrire soluzioni a problemi specifici, rafforzare le competenze nei territori, sviluppare il capitale relazionale creato in questi anni dalla RRN. Tale azione è stata svolta attraverso modalità di intervento diversificate che va dalla partecipazione a riunioni istituzionali, workshop e altri eventi e alla elaborazione di report e documenti di analisi e di “schede fabbisogno” on line.

I risultati delle attività delle PR sono confluiti in numerosi scambi di informazioni con le Amministrazioni regionali e beneficiari dello Sviluppo Rurale, nell’arricchimento dei contenuti del portale e delle riviste della RRN, nonché nel rafforzamento di altre attività di informazione e comunicazione della Rete.

In particolare, per il 2022 si segnalano:

1. *Progetto Rural4University*

La Regione Campania, d’intesa con la Rete Rurale Nazionale, ha preso parte alle attività di divulgazione e trasferimento di conoscenze sulle opportunità e sui benefici della politica di sviluppo rurale 2014-20 e sulle nuove sfide della PAC dopo il 2020, attraverso il Progetto Rural Worlds – Parole come Semi, prosecuzione e rimodulazione del progetto Rural4University.

Il Progetto coinvolge gli studenti di 4 atenei della Regione Campania e favorisce il collegamento tra imprese, università ed i professionisti, inoltre avvicina alle imprese gli studenti Universitari in modo da agevolarne l’inserimento nel mondo del lavoro.

2. *Piano di comunicazione del PSP*

La Campania ha provveduto a stilare un Piano di Comunicazione Generale del PSP per l’annualità 2023, richiesto dalla Rete Nazionale Rurale direttamente all’Autorità di Gestione.

Tale attività è stata così esplicitata:

L’Autorità di Gestione del PSR Campania ha affidato alla Società Sviluppo Campania S.p.A. in regime di *in-house providing* le “Attività di Assistenza Tecnica e realizzazione di azioni di comunicazione e pubblicità afferenti alla Misura 20 del PSR Campania”. La Società Sviluppo Campania S.p.A. ha presentato la proposta progettuale “Attività di Assistenza Tecnica e Realizzazione di azioni di comunicazione e pubblicità afferenti alla Misura 20 del PSR Campania” di durata triennale, approvata con DRD N. 1 del 19/04/2021 dall’ufficio di Staff 50.07.91, che ha riconosciuto la validità del Piano rispetto al quale vengono riportati analiticamente i costi dei professionisti ed i correlati output da realizzare. Nell’annualità di riferimento, sono state portate avanti le attività di pianificazione e realizzazione di **azioni di comunicazione di tipo redazionale, di informazione istituzionale, videogiornalismo, videodocumentazione, produzione multimediale e disseminazione, nonché di valorizzazione, promozione e pubblicità**. A queste si aggiungono le necessarie **attività di monitoraggio dei risultati** anche attraverso la progettazione, realizzazione e analisi di **strumenti di rilevazione del gradimento e dell’efficacia** della comunicazione prodotta.

Gli output prodotti sono:

1.1. Portale Web

È stata curata la gestione del Portale web [PSRCampaniaComunica](#) con l’obiettivo di veicolare/valorizzare le azioni di comunicazione e customer satisfaction del PSR 14-20 e del biennio di transizione 21-22, disseminare i risultati conseguiti e le buone pratiche finanziate nell’attuazione del Programma nonché informare tempestivamente l’utenza sui bandi emanati.

1.2. News

È stata curate la redazione dei seguenti contenuti relativi al PSR 14-20, compreso il biennio di transizione, e CSR 23-27 per:

- le news e gli approfondimenti pubblicati sul portale [PSRCampaniaComunica](#) (i contenuti più rilevanti sono stati segnalati ai media locali e di settore);
- le news pubblicate nelle sezioni dedicate al PSR e CSR del portale regionale [Agricoltura](#);
- i comunicati diramati dall'ufficio stampa della Giunta Regionale in materia di agricoltura;
- le note stampa diramate dall'Assessore Regionale all'Agricoltura.

Tabella 1.2 – RIEPILOGO PRINCIPALI RISULTATI

Dati rilevati da fonte *Google Analytics*, periodo di riferimento 01/01/2022 – 31/12/2022

788	N. Articoli pubblicati (news, newsletter, rubriche, etc.)
22	N. Note stampa diramate

1.3. E-Magazine

E' stata curata la **redazione dell'E-Magazine** "[PSR Comunica](#)" e "[PSR Appalti](#)", **diffusi tramite newsletter** previa iscrizione al servizio.

- progettazione ed implementazione e-magazine "PSR Comunica" con redazione ed impaginazione di news, attività ed opportunità di finanziamento relative al PSR 14-20, compreso il biennio di transizione, e CSR 23-27 (target: potenziali beneficiari, beneficiari effettivi, soggetti moltiplicatori e grande pubblico);
- progettazione ed implementazione e-magazine "PSR Appalti" con redazione ed impaginazione dei contenuti volti a rafforzare la capacità amministrativa dei tecnici istruttori dell'Amministrazione Regionale e dei tecnici progettisti degli enti locali impegnati sulle misure pubbliche del PSR e CSR con l'obiettivo ultimo di ridurre il tasso di errore nella gestione dei fondi europei per lo sviluppo rurale;
- diffusione tramite servizio di invio mail massive.

Tabella 1.3 – RIEPILOGO PRINCIPALI RISULTATI

Fonte Portale web *PSRCampaniaComunica*, periodo di riferimento 01/01/2022 – 31/12/2022

35	Newsletter "PSR Comunica" inviate a circa 1.200 iscritti
7	Newsletter "PSR Appalti" inviate a circa 700 iscritti

1.4. Sondaggi

È stata attivata un'**indagine per rilevare il grado di soddisfazione** tra i soggetti protagonisti del mondo agricolo e dello sviluppo rurale (imprenditori agricoli, liberi professionisti, dipendenti pubblici, organizzazioni di categoria, etc.).

Nello specifico, l'indagine ha riguardato il **gradimento degli strumenti di comunicazione**. L'indagine è stata rivolta ai protagonisti del mondo agricolo e dello sviluppo rurale (imprenditori agricoli, liberi professionisti, dipendenti pubblici, organizzazioni di categoria, etc.) per rilevare il loro gradimento rispetto ai canali di comunicazione utilizzati nell'ambito del PSR Campania 2014-2020.

Di seguito il link al Questionario di gradimento degli strumenti di comunicazione attivato: [VAI AL QUESTIONARIO](#)

Tabella 1.4 – RIEPILOGO OUTPUT PRODOTTI

Fonte Portale web *PSRCampaniaComunica*, periodo di riferimento 01/01/2022 – 31/12/2022

1	Indagine attivata per rilevare gradimento strumenti di comunicazione
---	--

1.5. Campagne Advertising

È stata attivata una campagna advertising attraverso la realizzazione e l'acquisto di **pubblicità redazionali**. Di seguito i link per la visualizzazione dei pubblicità redazionali in formato digitale:

- [VAI AL PUBLIREDAZIONALE SU ITALIA PIÙ \(numero di ottobre 2022\)](#)
- [VAI AL PUBLIREDAZIONALE SU ITALIA PIÙ \(numero di Dicembre 2022\)](#)

Tabella 1.5 – RIEPILOGO OUTPUT PRODOTTI

Fonte Portale web PSRCampaniaComunica, periodo di riferimento 01/01/2022 – 31/12/2022

2 Inserti su Italia Più, rivista del IISole24 Ore

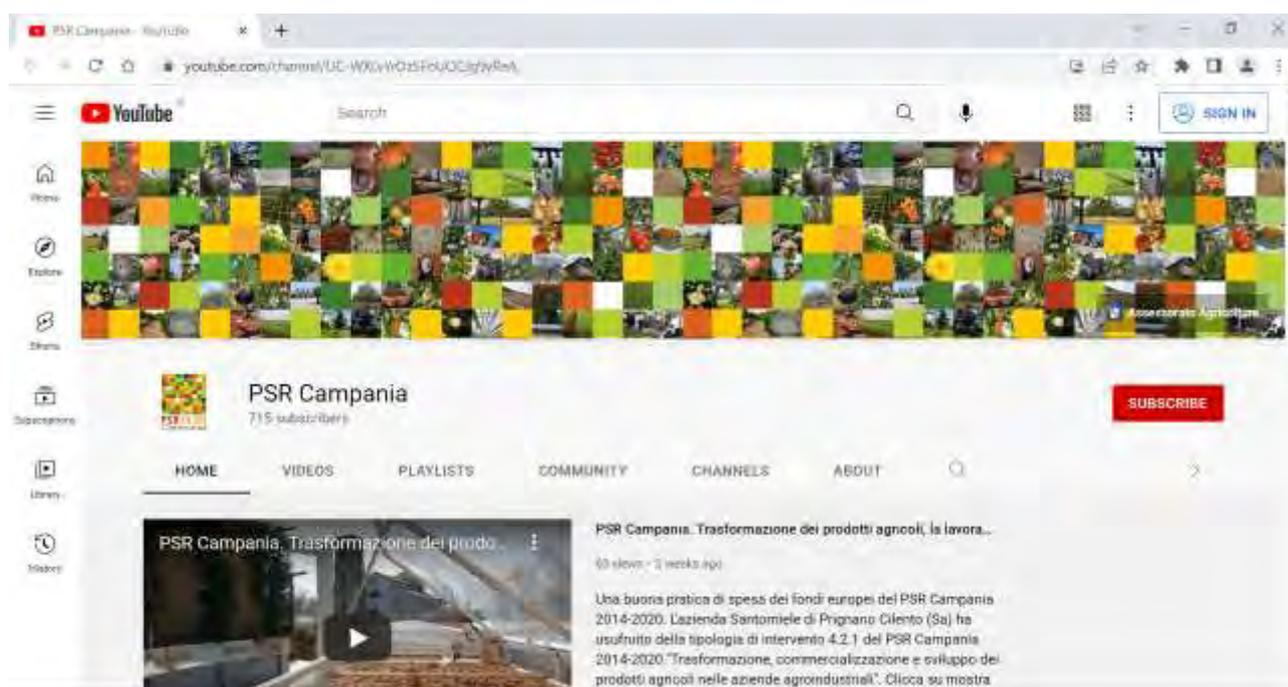
2. Produzione Audiovisiva e Multimediale

Sono state realizzate le attività riguardanti la progettazione e la realizzazione di prodotti audiovisivi e, più in generale, multimediali, propedeutici al raggiungimento degli obiettivi dell'intera commessa.

Nello specifico: produzioni di video sia presso le sedi istituzionali, sia sul territorio, videodocumentazioni, reportage, rubriche, animazioni grafiche, registrazioni audio e/o video di particolari iniziative, spot.

Tali servizi hanno fortemente caratterizzato le attività operative delle attività di comunicazione, spesso differenziandole e costituendo un valore aggiunto.

2.1. Canale YouTube e Video



Sono stati realizzati **n. 164 prodotti audiovisivi** ed è stato costantemente aggiornato il [canale YouTube "PSR Campania"](#).

- riprese video sul campo;
- video interviste;
- video integrali riunioni;
- realizzazione rubriche (AgriweekRecap, Rural Stories);
- video documentazione progetti (Rural Worlds, etc.);
- video registrazioni webinar e seminari;
- video reportage eventi;
- montaggio in post produzione e relativa pubblicazione per la diffusione.

Tabella 2.1 – RIEPILOGO PRINCIPALI RISULTATI E OUTPUT PRODOTTI

Dati rilevati da fonte *Google Analytics*, periodo di riferimento 01/01/2022 – 31/12/2022

36.032	N. Visualizzazioni
+ 180	N. iscritti rispetto al periodo precedente
164	Totale Video prodotti

3. Grafica, Identità Visiva e Materiale Divulgativo

Sono state realizzate le seguenti attività:

- attività di copy-writing ed editing;
- personalizzazioni di pannelli allestitivi;
- creazione di infografiche;
- grafica tradizionale 2D e 3D;
- grafica per animazioni e videografiche;
- presentazioni;
- impaginazione di materiali di comunicazione da stampare o veicolare in formato digitale;
- ideazione e produzione di save-the-date, inviti, programmi, locandine, badge, gadget, modulistica, sfondi, report ed eventuali altri prodotti solitamente utilizzati per eventi e iniziative di divulgazione.

3.1. Pubblicazioni

Tabella 3.1 – RIEPILOGO OUTPUT PRODOTTI

Periodo di riferimento 01/01/2022 – 31/12/2022

1	Volume Programma obbligatorio di eradicazione delle malattie infettive delle specie bovina e bufalina in Campania (che tratta anche delle Misure del PSR Campania volte a favorire gli interventi nelle aziende bufaline per una migliore gestione degli effluenti zootecnici).
1	Volume Vitienologia in Campania (che tratta anche dei risultati dell'impatto del PSR sul comportato vitivinicolo campano)

3.2. Modello 3D “Stalla Ideale”

Tabella 3.2 – RIEPILOGO OUTPUT PRODOTTI

Periodo di riferimento 01/01/2022 – 31/12/2022

1	Realizzazione modello 3D navigabile, con relativi render e video immersivo, utile a mettere in evidenza le caratteristiche architettoniche necessarie per la costruzione della “stalla ideale”, al fine di fornire indicazioni utili ai potenziali beneficiari e ai tecnici progettisti del PSR per il rispetto di tutte le misure, in tema di biosicurezza ambientale, utili a far abbassare la carica patogena presente nell'ambiente circostante il nucleo aziendale, a far rispettare il carico di bestiame per area geografica al fine di evitare addensamenti e la non corretta gestione dei reflui.
----------	--

4. Eventi e CRM

Sono stati curati l'**organizzazione e/o il coordinamento e/o il supporto di circa n. 40 eventi** per la presentazione delle nuove opportunità del PSR Campania 2014-2020 (Periodo transitorio), oltre per altri appuntamenti di ascolto attivo e contatto diretto con tutti i destinatari preferenziali, nonché le **sedute della Bilaterale e del Comitato di Sorveglianza**.

- progettazione e gestione di layout;
- progettazione e gestione di allestimenti scenografici, multimediali, fisici (stand, sedie, tavoli, espositori, etc.);
- gestione liste di distribuzione e inviti;
- allestimento location;
- redazione e progettazione save-the-date, inviti, programma, slide, badge, cavalieri, etc;
- registrazione in presenza e on-line dei partecipanti;
- fruizione in modalità ibrida;
- riprese, photo-gallery, video, interviste, redazione comunicati real time, follow-up per risultati/atti;
- gestion
- e e coordinamento media tradizionali e digitali.

Tabella 4 – RIEPILOGO PRINCIPALI EVENTI
Periodo di riferimento 01/01/2022 – 31/12/2022

+40	N. Eventi organizzati e/o supportati
------------	---

5. Contact Center

Sono stati presidiati i vari canali del Contact Center attivi, gestendo e monitorando le segnalazioni o richieste di informazioni per stabilire un contatto proficuo, un clima favorevole e rispondere alle principali sollecitazioni provenienti dai diversi destinatari.

- gestione del Numero Verde 800 881 017;
- gestione dell'indirizzo e-mail psrcomunica@regione.campania.it;
- ascolto permanente grazie al modulo segnalazioni, reclami e suggerimenti presente sul portale web.

Tabella 5 – RIEPILOGO RICHIESTE RICEVUTE
Periodo di riferimento 01/01/2022 – 31/12/2022

80	N. Richieste telefoniche
64	N. E-mail ricevute

5 ALLEGATI

5.1 TABELLE DETTAGLIATE RELATIVE AL LIVELLO DI ATTUAZIONE PER ASPETTI SPECIFICI COMPRESI GLI INDICATORI DI OUTPUT

Aspetto specifico 1A						
Nome dell'indicatore di obiettivo	Periodo	In base all'approvato (se pertinente)	Utilizzazione (%)	Realizzato	Utilizzazione (%)	Target finale 2025
T1: percentuale di spesa a norma degli articoli 14, 15 e 35 del regolamento (UE) n. 1305/2013 in relazione alla spesa totale per il PSR (aspetto specifico 1A)	2014-2022			0,42	16,83	2,50
	2014-2021			0,22	8,82	
	2014-2020			0,18	7,21	
	2014-2019			0,08	3,21	
	2014-2018			0,02	0,80	
	2014-2017			0,02	0,80	
	2014-2016					
	2014-2015					

Aspetto specifico 1B						
Nome dell'indicatore di obiettivo	Periodo	In base all'approvato (se pertinente)	Utilizzazione (%)	Realizzato	Utilizzazione (%)	Target finale 2025
T2: numero totale di operazioni di cooperazione sovvenzionate nel quadro della misura di cooperazione [articolo 35 del regolamento (UE) n. 1305/2013] (gruppi, reti/poli, progetti pilota...) (aspetto specifico 1B)	2014-2022			64,00	51,20	125,00
	2014-2021			35,00	28,00	
	2014-2020			14,00	11,20	
	2014-2019			11,00	8,80	
	2014-2018					
	2014-2017					
	2014-2016					
	2014-2015					



Fondo europeo agricolo
per lo sviluppo rurale:
l'Europa investe nelle zone rurali



Aspetto specifico 1C						
Nome dell'indicatore di obiettivo	Periodo	In base all'approvato (se pertinente)	Utilizzazione (%)	Realizzato	Utilizzazione (%)	Target finale 2025
T3: numero totale di partecipanti formati a norma dell'articolo 14 del regolamento (UE) n. 1305/2013 (aspetto specifico 1C)	2014-2022			6.274,00	53,59	11.707,00
	2014-2021			4.420,00	37,76	
	2014-2020			2.675,00	22,85	
	2014-2019			1.245,00	10,63	
	2014-2018			267,00	2,28	
	2014-2017			267,00	2,28	
	2014-2016			86,00	0,73	
	2014-2015					

Aspetto specifico 2A							
Nome dell'indicatore di obiettivo		Periodo	In base all'approvato (se pertinente)	Utilizzazione (%)	Realizzato	Utilizzazione (%)	Target finale 2025
T4: percentuale di aziende agricole che fruiscono del sostegno del PSR per investimenti di ristrutturazione e ammodernamento (aspetto specifico 2A)		2014-2022	0,81	69,55	0,72	61,82	1,16
		2014-2021	0,79	67,83	0,66	56,67	
		2014-2020	0,73	62,68	0,59	50,66	
		2014-2019	0,60	51,52	0,56	48,08	
		2014-2018	0,60	51,52	0,44	37,78	
		2014-2017			0,11	9,45	
		2014-2016			0,08	6,87	
		2014-2015					
Misura	Indicatore di prodotto	Periodo	Impegnato	Utilizzazione (%)	Realizzato	Utilizzazione (%)	Pianificato 2023
M01	O1 - Spesa pubblica totale	2014-2022	2.216.392,58	99,40	615.729,32	27,61	2.229.750,38
M02	O1 - Spesa pubblica totale	2014-2022	2.300.290,33	79,59	597.084,10	20,66	2.890.000,00
M04	O1 - Spesa pubblica totale	2014-2022	245.153.468,13	67,88	179.942.981,30	49,83	361.144.321,96
M06	O1 - Spesa pubblica totale	2014-2022	59.904.130,39	77,47	52.531.201,24	67,93	77.329.215,95
M08	O1 - Spesa pubblica totale	2014-2022	1.498.195,61	100,00	411.907,18	27,49	1.498.195,06
M16	O1 - Spesa pubblica totale	2014-2022	1.575.358,90	22,91	828.278,31	12,05	6.875.810,18
M21	O1 - Spesa pubblica totale	2014-2022	9.244.499,01	66,89	9.244.499,01	66,89	13.820.000,00
Totale	O1 - Spesa pubblica totale	2014-2022	321.892.334,95	69,11	244.171.680,46	52,42	465.787.293,53

Aspetto specifico 2B							
Nome dell'indicatore di obiettivo		Periodo	In base all'approvato (se pertinente)	Utilizzazione (%)	Realizzato	Utilizzazione (%)	Target finale 2025
T5: percentuale di aziende agricole che attuano un piano di sviluppo/investimenti per i giovani agricoltori con il sostegno del PSR (aspetto specifico 2B)		2014-2022	1,05	75,36	0,86	61,72	1,39
		2014-2021	0,93	66,75	0,71	50,96	
		2014-2020	0,66	47,37	0,45	32,30	
		2014-2019	0,36	25,84	0,34	24,40	
		2014-2018	0,36	25,84	0,32	22,97	
		2014-2017					
		2014-2016					
		2014-2015					
Misura	Indicatore di prodotto	Periodo	Impegnato	Utilizzazione (%)	Realizzato	Utilizzazione (%)	Pianificato 2023
M01	O1 - Spesa pubblica totale	2014-2022	2.533.866,15	99,28	1.443.183,40	56,54	2.552.292,56
M02	O1 - Spesa pubblica totale	2014-2022	292.178,90	22,13	403.237,76	30,55	1.320.000,00
M04	O1 - Spesa pubblica totale	2014-2022	173.470.083,93	93,06	88.609.605,05	47,53	186.409.999,71
M06	O1 - Spesa pubblica totale	2014-2022	64.585.000,00	68,28	47.133.000,00	49,83	94.590.000,00
Totale	O1 - Spesa pubblica totale	2014-2022	240.881.128,98	84,56	137.589.026,21	48,30	284.872.292,27

Aspetto specifico 3A							
Nome dell'indicatore di obiettivo		Periodo	In base all'approvato (se pertinente)	Utilizzazione (%)	Realizzato	Utilizzazione (%)	Target finale 2025
T6: percentuale di aziende agricole che ricevono un sostegno per la partecipazione a regimi di qualità, mercati locali e filiere corte, nonché ad associazioni/organizzazioni di produttori (aspetto specifico 3A)		2014-2022	0,46	90,07	0,47	92,03	0,51
		2014-2021	0,45	88,11	0,47	92,03	
		2014-2020	0,55	107,69	0,46	90,07	
		2014-2019	0,56	109,65	0,44	86,16	
		2014-2018	0,51	99,86	0,41	80,28	
		2014-2017					
		2014-2016					
		2014-2015					
TS2 -% imprese agroalimentari supportate dalla M 4.2 (%)		2014-2022			1,33	35,47	3,75
		2014-2021			1,29	34,40	
		2014-2020			1,01	26,93	
		2014-2019					
		2014-2018			0,60	16,00	
		2014-2017					
		2014-2016					
		2014-2015					
Misura	Indicatore di prodotto	Periodo	Impegnato	Utilizzazione (%)	Realizzato	Utilizzazione (%)	Pianificato 2023
M01	O1 - Spesa pubblica totale	2014-2022	735.956,55	99,05	88.957,50	11,97	742.998,35
M02	O1 - Spesa pubblica totale	2014-2022	1.809.149,50	165,98	382.942,40	35,13	1.090.000,00
M03	O1 - Spesa pubblica totale	2014-2022	4.538.405,39	44,89	3.278.981,90	32,43	10.110.658,37
M04	O1 - Spesa pubblica totale	2014-2022	77.631.413,15	61,24	58.626.939,31	46,25	126.761.545,49
M09	O1 - Spesa pubblica totale	2014-2022	300.000,00	100,00	299.586,00	99,86	300.000,00
M14	O1 - Spesa pubblica totale	2014-2022	126.407.081,49	132,66	86.270.840,92	90,54	95.284.969,31
M16	O1 - Spesa pubblica totale	2014-2022	395.866,96	3,72	1.402.010,65	13,19	10.628.463,99
Totale	O1 - Spesa pubblica totale	2014-2022	211.817.873,04	86,48	150.350.258,68	61,39	244.918.635,51



Fondo europeo agricolo
per lo sviluppo rurale:
l'Europa investe nelle zone rurali



Aspetto specifico 3B							
Nome dell'indicatore di obiettivo		Periodo	In base all'approvato (se pertinente)	Utilizzazione (%)	Realizzato	Utilizzazione (%)	Target finale 2025
T7: percentuale di aziende agricole che partecipano a regimi di gestione del rischio (aspetto specifico 3B)		2014-2022			0,01	27,37	0,04
		2014-2021			0,01	27,37	
		2014-2020			0,01	27,37	
		2014-2019			0,01	27,37	
		2014-2018					
		2014-2017					
		2014-2016					
		2014-2015					
Misura	Indicatore di prodotto	Periodo	Impegnato	Utilizzazione (%)	Realizzato	Utilizzazione (%)	Pianificato 2023
M05	O1 - Spesa pubblica totale	2014-2022	10.555.471,58	38,21	6.313.138,53	22,85	27.625.888,08
Totale	O1 - Spesa pubblica totale	2014-2022	10.555.471,58	38,21	6.313.138,53	22,85	27.625.888,08

Priorità P4						
Nome dell'indicatore di obiettivo	Periodo	In base all'approvato (se pertinente)	Utilizzazione (%)	Realizzato	Utilizzazione (%)	Target finale 2025
T13: percentuale di terreni boschivi oggetto di contratti di gestione volti a migliorare la gestione del suolo e/o a prevenire l'erosione del suolo (aspetto specifico 4C)	2014-2022			10,46	107,02	9,77
	2014-2021			10,40	106,41	
	2014-2020			10,38	106,20	
	2014-2019			10,00	102,32	
	2014-2018			3,63	37,14	
	2014-2017			1,75	17,91	
	2014-2016			0,96	9,82	
	2014-2015					
T11: percentuale di terreni boschivi oggetto di contratti di gestione volti a migliorare la gestione idrica (aspetto specifico 4B)	2014-2022			10,46	107,02	9,77
	2014-2021			10,40	106,41	
	2014-2020			10,38	106,20	
	2014-2019			10,00	102,32	
	2014-2018			3,63	37,14	
	2014-2017			1,75	17,91	
	2014-2016			0,96	9,82	
	2014-2015					
T8: percentuale di foreste/altre superfici boschive oggetto di contratti di gestione a sostegno della biodiversità (aspetto specifico 4A)	2014-2022			10,46	107,02	9,77
	2014-2021			10,40	106,41	
	2014-2020			10,38	106,20	
	2014-2019			10,00	102,32	
	2014-2018			3,63	37,14	
	2014-2017			1,75	17,91	
	2014-2016			0,96	9,82	
	2014-2015					

T12: percentuale di terreni agricoli oggetto di contratti di gestione volti a migliorare la gestione del suolo e/o a prevenire l'erosione del suolo (aspetto specifico 4C)	2014-2022			19,89	101,19	19,66
	2014-2021			18,05	91,83	
	2014-2020			14,15	71,99	
	2014-2019			14,11	71,78	
	2014-2018			14,46	73,56	
	2014-2017			3,77	19,18	
	2014-2016			2,34	11,90	
	2014-2015					
T10: percentuale di terreni agricoli oggetto di contratti di gestione volti a migliorare la gestione idrica (aspetto specifico 4B)	2014-2022			19,89	101,19	19,66
	2014-2021			18,05	91,83	
	2014-2020			14,15	71,99	
	2014-2019			14,11	71,78	
	2014-2018			14,46	73,56	
	2014-2017			3,77	19,18	
	2014-2016			2,34	11,90	
	2014-2015					
T9: percentuale di terreni agricoli oggetto di contratti di gestione a sostegno della biodiversità e/o dei paesaggi (aspetto specifico 4A)	2014-2022			19,89	101,19	19,66
	2014-2021			18,05	91,83	
	2014-2020			14,15	71,99	
	2014-2019			14,11	71,78	
	2014-2018			14,46	73,56	
	2014-2017			3,77	19,18	
	2014-2016			2,34	11,90	
	2014-2015					
TS1 -% siti Natura 2000 in area B, C e D coperti dai Piani di Gestione (%)	2014-2022			8,94	8,94	100,00
	2014-2021					

		2014-2020					
		2014-2019					
		2014-2018					
		2014-2017					
		2014-2016					
		2014-2015					
TS1 -% siti Natura 2000 in area Ce D coperti dai Piani di Gestione (%)		2014-2022					100,00
		2014-2021					
		2014-2020					
		2014-2019					
		2014-2018					
		2014-2017					
		2014-2016					
		2014-2015					
Misura	Indicatore di prodotto	Periodo	Impegnato	Utilizzazione (%)	Realizzato	Utilizzazione (%)	Pianificato 2023
M01	O1 - Spesa pubblica totale	2014-2022	3.089.675,46	99,19	1.240.324,76	39,82	3.114.847,90
M02	O1 - Spesa pubblica totale	2014-2022	1.467.781,95	70,91	250.535,20	12,10	2.070.000,00
M04	O1 - Spesa pubblica totale	2014-2022	36.017.504,90	46,74	29.234.307,03	37,94	77.056.728,03
M07	O1 - Spesa pubblica totale	2014-2022	5.850.436,51	100,00	275.082,05	4,70	5.850.436,00
M08	O1 - Spesa pubblica totale	2014-2022	89.287.000,40	89,63	25.911.956,46	26,01	99.612.520,00
M10	O1 - Spesa pubblica totale	2014-2022	278.067.458,84	120,40	214.611.032,10	92,92	230.954.553,38
M11	O1 - Spesa pubblica totale	2014-2022	162.009.725,38	114,09	134.015.221,51	94,38	142.000.027,72
M13	O1 - Spesa pubblica totale	2014-2022	433.541.941,22	105,19	403.579.500,26	97,92	412.135.187,32
M15	O1 - Spesa pubblica totale	2014-2022	35.478.726,13	107,51	28.968.206,04	87,78	33.000.000,00
M16	O1 - Spesa pubblica totale	2014-2022	3.194.445,92	66,77	1.529.792,00	31,97	4.784.400,01
Totale	O1 - Spesa pubblica totale	2014-2022	1.048.004.696,71	103,70	839.615.957,41	83,08	1.010.578.700,36

Aspetto specifico 5A							
Nome dell'indicatore di obiettivo		Periodo	In base all'approvato (se pertinente)	Utilizzazione (%)	Realizzato	Utilizzazione (%)	Target finale 2025
T14: percentuale di terreni irrigui che passano a sistemi di irrigazione più efficienti (aspetto specifico 5A)		2014-2022			4,39	241,11	1,82
		2014-2021			2,04	112,04	
		2014-2020			1,87	102,70	
		2014-2019			1,38	75,79	
		2014-2018			1,31	71,95	
		2014-2017			0,30	16,48	
		2014-2016					
		2014-2015					
Misura	Indicatore di prodotto	Periodo	Impegnato	Utilizzazione (%)	Realizzato	Utilizzazione (%)	Pianificato 2023
M01	O1 - Spesa pubblica totale	2014-2022	113.254,05	97,90			115.684,30
M02	O1 - Spesa pubblica totale	2014-2022	579.504,60	68,18	36.232,00	4,26	850.000,00
M04	O1 - Spesa pubblica totale	2014-2022	25.562.032,06	83,97	13.874.139,32	45,57	30.442.877,57
M16	O1 - Spesa pubblica totale	2014-2022	47.000,00	5,70	243.829,39	29,58	824.340,50
Totale	O1 - Spesa pubblica totale	2014-2022	26.301.790,71	81,60	14.154.200,71	43,91	32.232.902,37



Fondo europeo agricolo
per lo sviluppo rurale:
l'Europa investe nelle zone rurali



Aspetto specifico 5C

Aspetto specifico 5C							
Nome dell'indicatore di obiettivo		Periodo	In base all'approvato (se pertinente)	Utilizzazione (%)	Realizzato	Utilizzazione (%)	Target finale 2025
T16: totale degli investimenti nella produzione di energia rinnovabile (in EUR) (aspetto specifico 5C)		2014-2022	7.493.060,93	93,66	2.550.097,12	31,88	8.000.000,00
		2014-2021	7.567.292,95	94,59	2.066.464,73	25,83	
		2014-2020	7.165.291,28	89,57	1.039.227,35	12,99	
		2014-2019	7.540.321,56	94,25	136.202,15	1,70	
		2014-2018					
		2014-2017					
		2014-2016					
		2014-2015					
Misura	Indicatore di prodotto	Periodo	Impegnato	Utilizzazione (%)	Realizzato	Utilizzazione (%)	Pianificato 2023
M01	O1 - Spesa pubblica totale	2014-2022	353.280,00	100,30			352.224,79
M02	O1 - Spesa pubblica totale	2014-2022	117.359,80	117,36	30.917,10	30,92	100.000,00
M07	O1 - Spesa pubblica totale	2014-2022	9.547.342,53	119,34	2.550.097,12	31,88	8.000.000,00
M16	O1 - Spesa pubblica totale	2014-2022			128.091,88	24,32	526.750,00
Totale	O1 - Spesa pubblica totale	2014-2022	10.017.982,33	111,57	2.709.106,10	30,17	8.978.974,79

Aspetto specifico 5D							
Nome dell'indicatore di obiettivo		Periodo	In base all'approvato (se pertinente)	Utilizzazione (%)	Realizzato	Utilizzazione (%)	Target finale 2025
T17: percentuale di UBA interessata da investimenti nella gestione dell'allevamento miranti a ridurre le emissioni di GHG e/o ammoniaca (aspetto specifico 5D)		2014-2022			3,11	164,27	1,89
		2014-2021			2,67	141,03	
		2014-2020			1,30	68,67	
		2014-2019			0,51	26,94	
		2014-2018			0,51	26,94	
		2014-2017					
		2014-2016					
		2014-2015					
Misura	Indicatore di prodotto	Periodo	Impegnato	Utilizzazione (%)	Realizzato	Utilizzazione (%)	Pianificato 2023
M02	O1 - Spesa pubblica totale	2014-2022	45.716,00	91,43	10.417,50	20,84	50.000,00
M04	O1 - Spesa pubblica totale	2014-2022	7.418.521,30	82,43	6.307.962,01	70,09	9.000.000,00
M16	O1 - Spesa pubblica totale	2014-2022	44.232,00	114,80	38.530,04	100,00	38.531,00
Totale	O1 - Spesa pubblica totale	2014-2022	7.508.469,30	82,61	6.356.909,55	69,94	9.088.531,00

Aspetto specifico 5E							
Nome dell'indicatore di obiettivo		Periodo	In base all'approvato (se pertinente)	Utilizzazione (%)	Realizzato	Utilizzazione (%)	Target finale 2025
T19: percentuale di terreni agricoli e forestali oggetto di contratti di gestione che contribuiscono al sequestro e alla conservazione del carbonio (aspetto specifico 5E)		2014-2022			0,01	53,18	0,02
		2014-2021			0,01	53,18	
		2014-2020			0,01	53,18	
		2014-2019					
		2014-2018					
		2014-2017					
		2014-2016			0,08	425,47	
		2014-2015					
Misura	Indicatore di prodotto	Periodo	Impegnato	Utilizzazione (%)	Realizzato	Utilizzazione (%)	Pianificato 2023
M01	O1 - Spesa pubblica totale	2014-2022	135.364,05	98,03			138.080,99
M02	O1 - Spesa pubblica totale	2014-2022	119.598,50	22,15	3.640,00	0,67	540.000,00
M08	O1 - Spesa pubblica totale	2014-2022	18.285.334,18	140,66	9.294.052,03	71,49	13.000.000,00
M16	O1 - Spesa pubblica totale	2014-2022	31.884,00				
Totale	O1 - Spesa pubblica totale	2014-2022	18.572.180,73	135,78	9.297.692,03	67,98	13.678.080,99

Aspetto specifico 6A							
Nome dell'indicatore di obiettivo		Periodo	In base all'approvato (se pertinente)	Utilizzazione (%)	Realizzato	Utilizzazione (%)	Target finale 2025
T20: posti di lavoro creati nell'ambito dei progetti finanziati (aspetto specifico 6A)		2014-2022			378,00	242,31	156,00
		2014-2021			322,80	206,92	
		2014-2020					
		2014-2019					
		2014-2018			46,00	29,49	
		2014-2017					
		2014-2016					
		2014-2015					
Misura	Indicatore di prodotto	Periodo	Impegnato	Utilizzazione (%)	Realizzato	Utilizzazione (%)	Pianificato 2023
M01	O1 - Spesa pubblica totale	2014-2022	195.810,00	100,00			195.809,92
M02	O1 - Spesa pubblica totale	2014-2022	723.812,35	66,40	131.261,10	12,04	1.090.000,00
M06	O1 - Spesa pubblica totale	2014-2022	22.693.635,26	94,43	19.533.461,31	81,28	24.032.294,00
M07	O1 - Spesa pubblica totale	2014-2022	94.126.098,59	103,20	43.445.166,23	47,63	91.206.740,00
M16	O1 - Spesa pubblica totale	2014-2022	577.981,36	3,42	836.210,39	4,95	16.899.229,01
Totale	O1 - Spesa pubblica totale	2014-2022	118.317.337,56	88,68	63.946.099,03	47,93	133.424.072,93

Aspetto specifico 6B						
Nome dell'indicatore di obiettivo	Periodo	In base all'approvato (se pertinente)	Utilizzazione (%)	Realizzato	Utilizzazione (%)	Target finale 2025
T23: posti di lavoro creati nell'ambito dei progetti finanziati (LEADER) (aspetto specifico 6B)	2014-2022			117,60	89,77	131,00
	2014-2021					
	2014-2020					
	2014-2019					
	2014-2018					
	2014-2017					
	2014-2016					
	2014-2015					
T22: percentuale di popolazione rurale che beneficia di migliori servizi/infrastrutture (aspetto specifico 6B)	2014-2022					0,00
	2014-2021					
	2014-2020					
	2014-2019					
	2014-2018					
	2014-2017					
	2014-2016					
	2014-2015					
T21: percentuale di popolazione rurale interessata da strategie di sviluppo locale (aspetto specifico 6B)	2014-2022			85,59	100,25	85,38
	2014-2021			85,59	100,25	
	2014-2020			85,59	100,25	
	2014-2019			85,59	100,25	
	2014-2018			85,59	100,25	
	2014-2017			85,59	100,25	
	2014-2016			60,67	71,06	
	2014-2015					



Fondo europeo agricolo
per lo sviluppo rurale:
l'Europa investe nelle zone rurali



Misura	Indicatore di prodotto	Periodo	Impegnato	Utilizzazione (%)	Realizzato	Utilizzazione (%)	Pianificato 2023
M19	O1 - Spesa pubblica totale	2014-2022	182.394.294,73	143,90	35.778.038,70	28,23	126.749.329,53
Totale	O1 - Spesa pubblica totale	2014-2022	182.394.294,73	143,90	35.778.038,70	28,23	126.749.329,53

Aspetto specifico 6C							
Nome dell'indicatore di obiettivo		Periodo	In base all'approvato (se pertinente)	Utilizzazione (%)	Realizzato	Utilizzazione (%)	Target finale 2025
T24: percentuale di popolazione rurale che beneficia di servizi/infrastrutture nuovi o migliorati (TIC) (aspetto specifico 6C)		2014-2022			3,34	55,15	6,06
		2014-2021			3,34	55,15	
		2014-2020			1,20	19,81	
		2014-2019			0,26	4,29	
		2014-2018			0,26	4,29	
		2014-2017					
		2014-2016					
		2014-2015					
Misura	Indicatore di prodotto	Periodo	Impegnato	Utilizzazione (%)	Realizzato	Utilizzazione (%)	Pianificato 2023
M01	O1 - Spesa pubblica totale	2014-2022	224.741,00	100,00			224.740,50
M07	O1 - Spesa pubblica totale	2014-2022	20.400.000,00	99,51	13.661.701,33	66,64	20.500.000,00
Totale	O1 - Spesa pubblica totale	2014-2022	20.624.741,00	99,52	13.661.701,33	65,92	20.724.740,50

5.2 QUADRO SINOTTICO DELLE PRIORITA' E TIPOLOGIE DI INTERVENTO DEL PSR CAMPANIA

PRIORITA' 1	ASPETTO SPECIFICO	MISURA CORRISPONDENTE	SOTTOMISURA	TIPOLOGIA D'INTERVENTO
1 – Promuovere il trasferimento di conoscenze e l'innovazione nel settore agricolo e forestale e nelle zone rurali	1A) Stimolare l'innovazione, la cooperazione e lo sviluppo della base di conoscenza nelle zone rurali	1 - Trasferimento di conoscenze e azioni di informazione	1.1 – Sostegno alla formazione professionale e acquisizione di competenza	1.1.1 – Sostegno ad azioni di formazione professionale e acquisizione di competenze.
			1.2 – Sostegno ad attività dimostrative e azioni di informazione	1.2.1 – Sostegno ad attività dimostrative e azioni di informazione
			1.3 – Scambi interaziendali di breve durata e visite alle aziende agricole e forestali	1.3.1 – Visite aziendali.
		2 – Servizi di consulenza, di sostituzione e di assistenza alla gestione delle aziende agricole	2.1 – Servizi di consulenza	2.1.1 – Servizi di consulenza aziendale
			2.3 – Sostegno alla formazione dei consulenti	2.3.1 – Formazione dei consulenti
		16 – Cooperazione	16.1 – Sostegno per la costituzione e il funzionamento dei gruppi operativi del PEI in materia di produttività e sostenibilità dell'agricoltura	16.1.1 – Sostegno per la costituzione e il funzionamento dei GO del PEI in materia di produttività e sostenibilità dell'agricoltura.
			16.3 – Cooperazione tra piccoli operatori per organizzare processi di lavoro in comune e condividere impianti e risorse, nonché per lo sviluppo/la commercializzazione del turismo	16.3.1 – Contributo per associazioni di imprese del turismo rurale.
			16.4 – Sostegno alla cooperazione di filiera, sia orizzontale che verticale, per la creazione e lo sviluppo di filiere corte e mercati locali e sostegno ad attività promozionali a raggio locale connesse allo sviluppo delle filiere corte e dei mercati locali	16.4.1 – Cooperazione orizzontale e verticale per creazione, sviluppo e promozione di filiere corte e mercati locali.
			16.5 – Sostegno per azioni congiunte per la mitigazione del cambiamento climatico e l'adattamento ad esso e sostegno per approcci comuni ai progetti e alle pratiche ambientali in corso	16.5.1 – Azioni congiunte per la mitigazione dei cambiamenti climatici e l'adattamento ad essi e per pratiche ambientali in corso.

PRIORITA' 1	ASPETTO SPECIFICO	MISURA CORRISPONDENTE	SOTTOMISURA	TIPOLOGIA D'INTERVENTO
			16.6 – Sostegno alla cooperazione di filiera per l'approvvigionamento sostenibile di biomasse da utilizzare nella produzione di alimenti e di energia e nei processi industriali	16.6.1 – Cooperazione di filiera per l'approvvigionamento sostenibile di biomasse per la produzione di energia.
			16.7 – Sostegno per strategie di sviluppo locale di tipo non partecipativo	16.7.1 – Sostegno a strategie di sviluppo locale di tipo non partecipativo
			16.8 – Sostegno alla stesura di piani di gestione forestale o di strumenti equivalenti	16.8.1 – Sostegno alla stesura di piani di gestione forestale o strumenti equivalenti.
			16.9 – Sostegno per la diversificazione delle attività agricole in attività riguardanti l'assistenza sanitaria, l'integrazione sociale, l'agricoltura sostenuta dalla comunità e l'educazione ambientale e alimentare	16.9.1 – Agricoltura sociale, educazione alimentare, ambientale in aziende agricole, cooperazione con soggetti pubblici/privati.
	1B) Rinsaldare i nessi tra agricoltura, produzione alimentare e silvicoltura, da un lato, e ricerca e innovazione, dall'altro, anche al fine di migliorare la gestione e le prestazioni ambientali.	16 – Cooperazione	16.1 – Sostegno per la costituzione e il funzionamento dei gruppi operativi del PEI in materia di produttività e sostenibilità dell'agricoltura	16.1.1 – Sostegno per la costituzione e il funzionamento dei GO del PEI in materia di produttività e sostenibilità dell'agricoltura.
16.1 – Sostegno per la costituzione e il funzionamento dei gruppi operativi del PEI in materia di produttività e sostenibilità dell'agricoltura			16.1.2 – Sostegno ai GO del PEI per l'attuazione di progetti di diffusione delle innovazioni nell'ambito del rafforzamento dell'AKIS campano	
16.3 – Cooperazione tra piccoli operatori per organizzare processi di lavoro in comune e condividere impianti e risorse, nonché per lo sviluppo/la commercializzazione del turismo			16.3.1 – Contributo per associazioni di imprese del turismo rurale.	

PRIORITA' 1	ASPETTO SPECIFICO	MISURA CORRISPONDENTE	SOTTOMISURA	TIPOLOGIA D'INTERVENTO
			16.4 – Sostegno alla cooperazione di filiera, sia orizzontale che verticale, per la creazione e lo sviluppo di filiere corte e mercati locali e sostegno ad attività promozionali a raggio locale connesse allo sviluppo delle filiere corte e dei mercati locali	16.4.1 – Cooperazione orizzontale e verticale per creazione, sviluppo e promozione di filiere corte e mercati locali.
			16.5 – Sostegno per azioni congiunte per la mitigazione del cambiamento climatico e l'adattamento ad esso e sostegno per approcci comuni ai progetti e alle pratiche ambientali in corso	16.5.1 – Azioni congiunte per la mitigazione dei cambiamenti climatici e l'adattamento ad essi e per pratiche ambientali in corso.
			16.6 – Sostegno alla cooperazione di filiera per l'approvvigionamento sostenibile di biomasse da utilizzare nella produzione di alimenti e di energia e nei processi industriali	16.6.1 – Cooperazione di filiera per l'approvvigionamento sostenibile di biomasse per la produzione di energia.
			16.7 – Sostegno per strategie di sviluppo locale di tipo non partecipativo	16.7.1 – Sostegno a strategie di sviluppo locale di tipo non partecipativo
			16.8 – Sostegno alla stesura di piani di gestione forestale o di strumenti equivalenti	16.8.1 – Sostegno alla stesura di piani di gestione forestale o strumenti equivalenti.
			16.9 – Sostegno per la diversificazione delle attività agricole in attività riguardanti l'assistenza sanitaria, l'integrazione sociale, l'agricoltura sostenuta dalla comunità e l'educazione ambientale e alimentare	16.9.1 – Agricoltura sociale, educazione alimentare, ambientale in aziende agricole, cooperazione con soggetti pubblici/privati.
	1C) Incoraggiare l'apprendimento lungo tutto l'arco della vita e la formazione professionale nel settore agricolo e forestale	1 - Trasferimento di conoscenze e azioni di informazione	1.1 – Sostegno alla formazione professionale e acquisizione di competenza	1.1.1 – Sostegno ad azioni di formazione professionale e acquisizione di competenze.
			1.3 – Scambi interaziendali di breve durata e visite alle aziende agricole e forestali	1.3.1 – Visite aziendali.

PRIORITA' 2	ASPETTO SPECIFICO	MISURA CORRISPONDENTE	SOTTOMISURA	TIPOLOGIA D'INTERVENTO
PRIORITA' 2 – Potenziare in tutte le Regioni la redditività delle aziende agricole e la competitività dell'agricoltura in tutte le sue forme e promuovere tecnologie innovative per le aziende agricole e la gestione sostenibile delle foreste	2A) Migliorare le prestazioni economiche di tutte le aziende agricole e incoraggiare la ristrutturazione e l'ammodernamento delle aziende agricole, in particolare per aumentare la quota di mercato e l'orientamento al mercato nonché la diversificazione delle attività	1 - Trasferimento di conoscenze e azioni di informazione	1.1 – Sostegno alla formazione professionale e acquisizione di competenza	1.1.1 – Sostegno ad azioni di formazione professionale e acquisizione di competenze.
			1.2 – Sostegno ad attività dimostrative e azioni di informazione	1.2.1 – Sostegno ad attività dimostrative e azioni di informazione
			1.3 – Scambi interaziendali di breve durata e visite alle aziende agricole e forestali	1.3.1 – Visite aziendali.
		2 – Servizi di consulenza, di sostituzione e di assistenza alla gestione delle aziende agricole;	2.1 – Servizi di consulenza	2.1.1 – Servizi di consulenza aziendale
			2.3 – Sostegno alla formazione dei consulenti	2.3.1 – Formazione dei consulenti
		4 – Investimenti in immobilizzazioni materiali	4.1 – Sostegno ad investimenti nelle aziende agricole	4.1.1 – Supporto per gli investimenti nelle aziende agricole.
			4.3 – Sostegno ad investimenti nelle aziende agricole	4.3.1 – Viabilità agro-silvo-pastorale e infrastrutture accessorie a supporto delle attività di esbosco.
		6 – Sviluppo delle aziende agricole e delle imprese	6.4 – Sostegno a investimenti nella creazione e nello sviluppo di attività extra-agricole	6.4.1 – Creazione e sviluppo della diversificazione delle imprese agricole.
		8 – Investimenti in tecnologie silvicole e nella trasformazione, mobilitazione e commercializzazione dei prodotti delle foreste	8.6 – Sostegno agli investimenti in tecnologie silvicole e nella trasformazione, mobilitazione e commercializzazione di prodotti delle foreste	8.6.1 – Sostegno ad investimenti in tecnologie forestali e trasformazione, movimentazione e commercializzazione dei prodotti forestali.
		16 – Cooperazione	16.1 – Sostegno per la costituzione e il funzionamento dei gruppi operativi del PEI in materia di produttività e sostenibilità dell'agricoltura	16.1.1 – Sostegno per la costituzione e il funzionamento dei GO del PEI in materia di produttività e sostenibilità dell'agricoltura.

PRIORITA' 2	ASPETTO SPECIFICO	MISURA CORRISPONDENTE	SOTTOMISURA	TIPOLOGIA D'INTERVENTO
			16.9 – Sostegno per la diversificazione delle attività agricole in attività riguardanti l'assistenza sanitaria, l'integrazione sociale, l'agricoltura sostenuta dalla comunità e l'educazione ambientale e alimentare	16.9.1 – Agricoltura sociale, educazione alimentare, ambientale in aziende agricole, cooperazione con soggetti pubblici/privati.
		21- Sostegno temporaneo eccezionale a favore di agricoltori e PMI particolarmente colpiti da crisi di COVID-19(articolo 39b)	21.1 - Sostegno alle aziende agricole agrituristiche, alle fattorie didattiche e all'agricoltura sociale (FA 2A)	21.1.1 - Sostegno alle aziende agricole agrituristiche, alle fattorie didattiche e all'agricoltura sociale (FA 2A)
		22 - Sostegno temporaneo eccezionale a favore di agricoltori particolarmente colpiti dalle conseguenze dell'invasione dell'Ucraina da parte della Russia	22.1 - Sostegno temporaneo eccezionale a favore di agricoltori e PMI particolarmente colpiti dalle conseguenze dell'invasione dell'Ucraina da parte della Russia” di cui al Reg (UE) 1305/13 -articolo 39 quater	22.1.1 - Sostegno temporaneo eccezionale a favore di agricoltori particolarmente colpiti dalle conseguenze dell'invasione dell'Ucraina da parte della Russia
	2B) Favorire l'ingresso di agricoltori adeguatamente qualificati nel settore agricolo e, in particolare, il ricambio generazionale.	1 - Trasferimento di conoscenze e azioni di informazione	1.1 – Sostegno alla formazione professionale e acquisizione di competenza	1.1.1 – Sostegno ad azioni di formazione professionale e acquisizione di competenze.
1.2 – Sostegno ad attività dimostrative e azioni di informazione			1.2.1 – Sostegno ad attività dimostrative e azioni di informazione	
2 – Servizi di consulenza, di sostituzione e di assistenza alla gestione delle aziende agricole		2.1 – Servizi di consulenza	2.1.1 – Servizi di consulenza aziendale	
4 – Investimenti in immobilizzazioni materiali		4.1 – Sostegno ad investimenti nelle aziende agricole	4.1.2 – Investimenti per il ricambio generazionale nelle aziende agricole e l'inserimento di giovani agricoltori qualificati	

PRIORITA' 2	ASPETTO SPECIFICO	MISURA CORRISPONDENTE	SOTTOMISURA	TIPOLOGIA D'INTERVENTO
		6 – Sviluppo delle aziende agricole e delle imprese	6.1 – Aiuti all'avviamento di attività imprenditoriali per i giovani agricoltori	6.1.1 – Riconoscimento del premio per giovani agricoltori che per la prima volta si insediano come capo azienda agricola.

PRIORITA' 3	ASPETTO SPECIFICO	MISURA CORRISPONDENTE	SOTTOMISURA	TIPOLOGIA D'INTERVENTO	
PRIORITA' 3 – Promuovere l'organizzazione della filiera agroalimentare, compresa la trasformazione e la commercializzazione dei prodotti agricoli, il benessere degli animali e la gestione dei rischi nel settore agricolo.	3A) Migliorare la competitività dei produttori primari integrandoli meglio nella filiera agroalimentare attraverso i regimi di qualità, la creazione di un valore aggiunto per i prodotti agricoli, la promozione dei prodotti nei mercati locali, le filiere corte, le associazioni e organizzazioni di produttori e le organizzazioni interprofessionali.	1 - Trasferimento di conoscenze e azioni di informazione	1.1 – Sostegno alla formazione professionale e acquisizione di competenza	1.1.1 – Sostegno ad azioni di formazione professionale e acquisizione di competenze.	
			1.2 – Sostegno ad attività dimostrative e azioni di informazione	1.2.1 – Sostegno ad attività dimostrative e azioni di informazione	
			1.3 – Scambi interaziendali di breve durata e visite alle aziende agricole e forestali	1.3.1 – Visite aziendali.	
		2 – Servizi di consulenza, di sostituzione e di assistenza alla gestione delle aziende agricole;		2.1 – Servizi di consulenza	2.1.1 – Servizi di consulenza aziendale
				2.3 – Sostegno alla formazione dei consulenti	2.3.1 – Formazione dei consulenti
		3 – Regimi di qualità dei prodotti agricoli e alimentari		3.1 – Sostegno alla nuova adesione a regimi di qualità	3.1.1 – Sostegno alla nuova adesione ai regimi di qualità.
				3.2 – sostegno per attività di informazione e promozione, svolte da associazioni di produttori nel mercato interno	3.2 – sostegno per attività di informazione e promozione, svolte da associazioni di produttori nel mercato interno
4 – Investimenti in immobilizzazioni materiali		4.2 – Sostegno a investimenti a favore della trasformazione/commercializzazione e/o dello sviluppo dei prodotti agricoli	4.2.1 – Trasformazione, commercializzazione e sviluppo dei prodotti agricoli nell'aziende agro-industriali		

PRIORITA' 3	ASPETTO SPECIFICO	MISURA CORRISPONDENTE	SOTTOMISURA	TIPOLOGIA D'INTERVENTO
				4.2.2 - Trasformazione, commercializzazione e sviluppo dei prodotti agricoli per microiniziative agroindustriali
		9 - Costituzione di associazioni e organizzazioni di produttori;	9.1 - costituzione di associazioni e organizzazioni di produttori nei settori agricolo e forestale	9.1.1 - Costituzione di associazioni e organizzazioni di produttori nei settori agricoli e forestale.
		14 - Benessere degli animali	14.1 - Pagamento per il benessere degli animali	14.1.1 - Pagamento per il benessere degli animali.
		16 - Cooperazione	16.1 - Sostegno per la costituzione e il funzionamento dei gruppi operativi del PEI in materia di produttività e sostenibilità dell'agricoltura	16.1.1 - Sostegno per la costituzione e il funzionamento dei GO del PEI in materia di produttività e sostenibilità dell'agricoltura.
			16.4 - Sostegno alla cooperazione di filiera, sia orizzontale che verticale, per la creazione e lo sviluppo di filiere corte e mercati locali e sostegno ad attività promozionali a raggio locale connesse allo sviluppo delle filiere corte e dei mercati locali	16.4.1 - Cooperazione orizzontale e verticale per creazione, sviluppo e promozione di filiere corte e mercati locali.
	3B) Sostenere la prevenzione e la gestione dei rischi aziendali.	5 - Ripristino del potenziale produttivo agricolo danneggiato da calamità naturali e da eventi catastrofici e introduzione di adeguate misure di prevenzione.	5.1 - Sostegno a investimenti in azioni di prevenzione volte a ridurre le conseguenze di probabili calamità naturali, avversità atmosferiche ed eventi catastrofici	5.1.1 - Prevenzione danni da avversità atmosferiche e da erosione suoli agricoli in ambito aziendale ed extraaziendale.
			5.2 - Sostegno a investimenti per il ripristino dei terreni agricoli e del potenziale produttivo danneggiati da calamità naturali, avversità atmosferiche ed eventi catastrofici	5.2.1 - Ripristino del potenziale produttivo danneggiato da calamità naturali, avversità atmosferiche ed eventi catastrofici.

PRIORITA' 4	ASPETTO SPECIFICO	MISURA CORRISPONDENTE	SOTTOMISURA	TIPOLOGIA D'INTERVENTO
PRIORITA' 4 – Preservare, ripristinare e valorizzare gli ecosistemi connessi all'agricoltura e alla silvicoltura	4A) Salvaguardia, ripristino e miglioramento della biodiversità, compreso nelle zone Natura 2000 e nelle zone soggette a vincoli naturali o ad altri vincoli specifici, nell'agricoltura ad alto valore naturalistico, nonché dell'assetto paesaggistico dell'Europa.	1 - Trasferimento di conoscenze e azioni di informazione	1.1 – Sostegno alla formazione professionale e acquisizione di competenza	1.1.1 – Sostegno ad azioni di formazione professionale e acquisizione di competenze.
			1.2 – Sostegno ad attività dimostrative e azioni di informazione	1.2.1 – Sostegno ad attività dimostrative e azioni di informazione
			1.3 – Scambi interaziendali di breve durata e visite alle aziende agricole e forestali	1.3.1 – Visite aziendali.
		2 – Servizi di consulenza, di sostituzione e di assistenza alla gestione delle aziende agricole;	2.1 – Servizi di consulenza	2.1.1 – Servizi di consulenza aziendale
			2.3 – Sostegno alla formazione dei consulenti	2.3.1 – Formazione dei consulenti
		4 – Investimenti in immobilizzazioni materiali	4.4 – Sostegno a investimenti non produttivi connessi all'adempimento degli obiettivi agro-climatico- ambientali	4.4.1 – Prevenzione dei danni da fauna.
			4.4 – Sostegno a investimenti non produttivi connessi all'adempimento degli obiettivi agro-climatico- ambientali	4.4.2 – Creazione e/o ripristino e/o ampliamento di infrastrutture verdi e di elementi del paesaggio agrario
		7 – Servizi di base e rinnovamento dei villaggi nelle zone rurali	7.1 – Sostegno per la stesura e l'aggiornamento di piani di sviluppo dei comuni e dei villaggi situati nelle zone rurali e dei servizi comunali di base, nonché di piani di tutela e di gestione dei siti N2000 e di altre zone ad alto valore naturalistico	7.1.1 – Sostegno per la stesura e l'aggiornamento dei Piani di tutela e di gestione dei siti Natura 2000
		8 – Investimenti nello sviluppo delle aree forestali e nel miglioramento della redditività delle foreste	8.5 – Sostegno alla forestazione/all'imboschimento	8.5.1 – Sostegno agli investimenti destinati ad accrescere la resilienza e il pregio ambientale degli ecosistemi forestali

PRIORITA' 4	ASPETTO SPECIFICO	MISURA CORRISPONDENTE	SOTTOMISURA	TIPOLOGIA D'INTERVENTO	
		10 – Pagamenti agro-climatico-ambientali	10.1 – Pagamento per impegni agro-climatico-ambientali	10.1.4 – Coltivazione e sviluppo sostenibile di varietà vegetali autoctone minacciate di erosione genetica.	
			10.1 – Pagamento per impegni agro-climatico-ambientali	10.1.5 – Allevamento e sviluppo sostenibili delle razze animali autoctone minacciate di abbandono	
			10.2 – Sostegno per la conservazione, l'uso e lo sviluppo sostenibili delle risorse genetiche in agricoltura	10.2.1 – Conservazione delle risorse genetiche autoctone a tutela della biodiversità	
		13 – Indennità a favore delle zone soggette a vincoli naturali o ad altri vincoli specifici	13.2 – Pagamento compensativo per altre zone soggette a vincoli naturali significativi	13.2.1 – Pagamento compensativo per le zone soggette a vincoli naturali.	
			13.3 – Pagamento compensativo per altre zone soggette a vincoli specifici	13.3.1 – Indennità compensativa per le zone con vincoli specifici.	
		15 – Servizi silvo-climatico-ambientali e salvaguardia della foresta	15.1 – Pagamento per impegni silvo-ambientali e impegni in materia di clima	15.1.1 – Pagamento per impegni silvo-ambientali e impegni in materia di clima.	
			15.2 – Sostegno per la salvaguardia e la valorizzazione delle risorse genetiche forestali	15.2.1 – Sostegno per la salvaguardia e la valorizzazione delle risorse genetiche forestali	
		16 – Cooperazione	16.5 – Sostegno per azioni congiunte per la mitigazione del cambiamento climatico e l'adattamento ad esso e sostegno per approcci comuni ai progetti e alle pratiche ambientali in corso	16.5.1 – Azioni congiunte per la mitigazione dei cambiamenti climatici e l'adattamento ad essi e per pratiche ambientali in corso	
			16.8 – sostegno alla stesura di piani di gestione forestale o di strumenti equivalenti	16.8.1 – Sostegno alla stesura di piani di gestione forestale o strumenti equivalenti	
		4B) Migliore gestione delle risorse idriche, compresa la gestione	1 - Trasferimento di conoscenze e azioni di informazione	1.1 – Sostegno alla formazione professionale e acquisizione di competenza	1.1.1 – Sostegno ad azioni di formazione professionale e acquisizione di competenze.

PRIORITA' 4	ASPETTO SPECIFICO	MISURA CORRISPONDENTE	SOTTOMISURA	TIPOLOGIA D'INTERVENTO	
	dei fertilizzanti e dei pesticidi		1.2 – Sostegno ad attività dimostrative e azioni di informazione	1.2.1 – Sostegno ad attività dimostrative e azioni di informazione	
			2 – Servizi di consulenza, di sostituzione e di assistenza alla gestione delle aziende agricole;	2.1 – Servizi di consulenza	2.1.1 – Servizi di consulenza aziendale
				2.3 – Sostegno alla formazione dei consulenti	2.3.1 – Formazione dei consulenti
			4 - Investimenti in immobilizzazioni materiali art. 17 del Reg. UE 1305/2013	4.1 - Sostegno a investimenti nelle aziende agricole.	4.1.5 - Investimenti finalizzati all'abbattimento del contenuto di azoto e alla valorizzazione agronomica dei reflui zootecnici
			10 – Pagamenti agro-climatico-ambientali	10.1 – Pagamento per impegni agro-climatico-ambientali	10.1.1 – Produzione integrata
				10.1 – Pagamento per impegni agro-climatico-ambientali	10.1.3 – Tecniche agro-ambientali anche connesse ad investimenti non produttivi
			11 – Investimenti in immobilizzazioni materiali	11.1 – pagamento al fine di adottare pratiche e metodi di produzione biologica	11.1.1 – Conversione delle aziende agricole ai sistemi di agricoltura biologica.
				11.2 – pagamento al fine di mantenere pratiche e metodi di produzione biologica	11.2.1 – Mantenimento delle pratiche e dei metodi di agricoltura biologica come definiti nel regolamento (CE) n. 834/2007
			16 – Cooperazione	16.1 – Sostegno per la costituzione e il funzionamento dei gruppi operativi del PEI in materia di produttività e sostenibilità dell'agricoltura	16.1.1 – Sostegno per la costituzione e il funzionamento dei GO del PEI in materia di produttività e sostenibilità dell'agricoltura.
			4C) Prevenzione dell'erosione dei suoli e migliore gestione degli stessi.	1 - Trasferimento di conoscenze e azioni di informazione	1.1 – Sostegno alla formazione professionale e acquisizione di competenza
	1.2 – Sostegno ad attività dimostrative e azioni di informazione	1.2.1 – Sostegno ad attività dimostrative e azioni di informazione			

PRIORITA' 4	ASPETTO SPECIFICO	MISURA CORRISPONDENTE	SOTTOMISURA	TIPOLOGIA D'INTERVENTO
		2 – Servizi di consulenza, di sostituzione e di assistenza alla gestione delle aziende agricole;	2.1 – Servizi di consulenza	2.1.1 – Servizi di consulenza aziendale
		8 – Investimenti nello sviluppo delle aree forestali e nel miglioramento della redditività delle foreste	8.3 – Sostegno alla prevenzione dei danni arrecati alle foreste da incendi, calamità naturali ed eventi catastrofici	8.3.1 – Sostegno alla prevenzione dei danni arrecati alle foreste da incendi, calamità naturali ed eventi catastrofici
			8.4 – Sostegno al ripristino delle foreste danneggiate da incendi, calamità naturali ed eventi catastrofici	8.4.1 – Sostegno al ripristino delle foreste danneggiate da incendi, calamità naturali ed eventi catastrofici
		10 – Pagamenti agro-climatico-ambientali	10.1 – Pagamento per impegni agro-climatico-ambientali	10.1.2 – Operazioni agronomiche volte all'incremento della sostanza organica
		13 – Indennità a favore delle zone soggette a vincoli naturali o ad altri vincoli specifici	13.1 – Pagamento compensativo per zone montane	13.1.1 – Pagamento compensativo per zone montane.
		16 – Cooperazione	16.1 – Sostegno per la costituzione e il funzionamento dei gruppi operativi del PEI in materia di produttività e sostenibilità dell'agricoltura	16.1.1 – Sostegno per la costituzione e il funzionamento dei GO del PEI in materia di produttività e sostenibilità dell'agricoltura.

PRIORITA' 5	ASPETTO SPECIFICO	MISURA CORRISPONDENTE	SOTTOMISURA	TIPOLOGIA D'INTERVENTO
PRIORITA' 5 – Incentivare l'uso efficiente delle risorse e il passaggio a un'economia a basse emissioni di carbonio e	5A) Rendere più efficiente l'uso dell'acqua nell'agricoltura	1 - Trasferimento di conoscenze e azioni di informazione	1.1 – Sostegno alla formazione professionale e acquisizione di competenza	1.1.1 – Sostegno ad azioni di formazione professionale e acquisizione di competenze.
			1.2 – Sostegno ad attività dimostrative e azioni di informazione	1.2.1 – Sostegno ad attività dimostrative e azioni di informazione

PRIORITA' 5	ASPETTO SPECIFICO	MISURA CORRISPONDENTE	SOTTOMISURA	TIPOLOGIA D'INTERVENTO
resiliente al clima nel settore agroalimentare e forestale			1.3 – Scambi interaziendali di breve durata e visite alle aziende agricole e forestali	1.3.1 – Visite aziendali
		2 – Servizi di consulenza, di sostituzione e di assistenza alla gestione delle aziende agricole;	2.1 – Servizi di consulenza	2.1.1 – Servizi di consulenza aziendale
			2.3 – Sostegno alla formazione dei consulenti	2.3.1 – Formazione dei consulenti
		4 – Investimenti in immobilizzazioni materiali	4.1 – Sostegno a investimenti nelle aziende agricole	4.1.4 – Gestione della risorsa idrica per scopi irrigui nelle aziende agricole.
			4.3 – Sostegno a investimenti nell'infrastruttura necessaria allo sviluppo, all'ammodernamento e all'adeguamento dell'agricoltura e della silvicoltura	4.3.2 – Invasi di accumulo ad uso irriguo in aree collinari.
	16 – Cooperazione	16.1 – Sostegno per la costituzione e il funzionamento dei gruppi operativi del PEI in materia di produttività e sostenibilità dell'agricoltura.	16.1.1 – Sostegno per la costituzione e il funzionamento dei GO del PEI in materia di produttività e sostenibilità dell'agricoltura.	
	5C) Favorire l'approvvigionamento e l'utilizzo di fonti di energia rinnovabili, sottoprodotti, materiali di scarto e residui e altre materie grezze non alimentari ai fini della bioeconomia.	1 - Trasferimento di conoscenze e azioni di informazione	1.1 – Sostegno alla formazione professionale e acquisizione di competenza	1.1.1 – Sostegno ad azioni di formazione professionale e acquisizione di competenze.
			1.2 – Sostegno ad attività dimostrative e azioni di informazione	1.2.1 – Sostegno ad attività dimostrative e azioni di informazione
		2 – Servizi di consulenza, di sostituzione e di assistenza alla gestione delle aziende agricole;	2.1 – Servizi di consulenza	2.1.1 – Servizi di consulenza aziendale
		7 – Servizi di base e rinnovamento dei villaggi nelle zone rurali	7.2 – Sostegno a investimenti finalizzati alla realizzazione di impianti pubblici per la produzione di energia da fonti rinnovabili	7.2.2 – Investimenti finalizzati alla realizzazione di impianti pubblici per la produzione di energia da fonti rinnovabili

PRIORITA' 5	ASPETTO SPECIFICO	MISURA CORRISPONDENTE	SOTTOMISURA	TIPOLOGIA D'INTERVENTO
		16 – Cooperazione	16.1 – Sostegno per la costituzione e il funzionamento dei gruppi operativi del PEI in materia di produttività e sostenibilità dell'agricoltura	16.1.1 – Sostegno per la costituzione e il funzionamento dei GO del PEI in materia di produttività e sostenibilità dell'agricoltura.
			16.6 – Sostegno alla cooperazione di filiera per l'approvvigionamento sostenibile di biomasse da utilizzare nella produzione di alimenti e di energia e nei processi industriali	16.6.1 – Cooperazione di filiera per l'approvvigionamento sostenibile di biomasse per la produzione di energia.
	5D) Ridurre le emissioni di gas a effetto serra e di ammoniaca prodotte dall'agricoltura	1 - Trasferimento di conoscenze e azioni di informazione	1.1 – Sostegno alla formazione professionale e acquisizione di competenza	1.1.1 – Sostegno ad azioni di formazione professionale e acquisizione di competenze.
			1.2 – Sostegno ad attività dimostrative e azioni di informazione	1.2.1 – Sostegno ad attività dimostrative e azioni di informazione
		2 – Servizi di consulenza, di sostituzione e di assistenza alla gestione delle aziende agricole;	2.1 – Servizi di consulenza	2.1.1 – Servizi di consulenza aziendale
		4 – Investimenti in immobilizzazioni materiali	4.1 - Sostegno ad investimenti nelle aziende agricole	4.1.3 - Investimenti finalizzati alla riduzione delle emissioni gassose negli allevamenti zootecnici, dei gas serra e ammoniaca.
		16 – Cooperazione	16.1 – Sostegno per la costituzione e il funzionamento dei gruppi operativi del PEI in materia di produttività e sostenibilità dell'agricoltura	16.1.1 – Sostegno per la costituzione e il funzionamento dei GO del PEI in materia di produttività e sostenibilità dell'agricoltura.
	5E) Promuovere la conservazione e il sequestro del carbonio nel settore agricolo e forestale	1 - Trasferimento di conoscenze e azioni di informazione	1.1 – Sostegno alla formazione professionale e acquisizione di competenza	1.1.1 – Sostegno ad azioni di formazione professionale e acquisizione di competenze.
			1.2 – Sostegno ad attività dimostrative e azioni di informazione	1.2.1 – Sostegno ad attività dimostrative e azioni di informazione

PRIORITA' 5	ASPETTO SPECIFICO	MISURA CORRISPONDENTE	SOTTOMISURA	TIPOLOGIA D'INTERVENTO
		2 – Servizi di consulenza, di sostituzione e di assistenza alla gestione delle aziende agricole	2.1 – Servizi di consulenza	2.1.1 – Servizi di consulenza aziendale
			2.3 – Sostegno alla formazione dei consulenti	2.3.1 – Formazione dei consulenti
		8 – Investimenti nello sviluppo delle aree forestali e nel miglioramento della redditività delle foreste	8.1 – Sostegno alla forestazione/all'imboschimento	8.1.1 – Imboschimento di superfici agricole e non agricole.
		16 – Cooperazione	16.1 – Sostegno per la costituzione e il funzionamento dei gruppi operativi del PEI in materia di produttività e sostenibilità dell'agricoltura	16.1.1 – Sostegno per la costituzione e il funzionamento dei GO del PEI in materia di produttività e sostenibilità dell'agricoltura.

PRIORITA' 6	ASPETTO SPECIFICO	MISURA CORRISPONDENTE	SOTTOMISURA	TIPOLOGIA D'INTERVENTO
PRIORITA' 6 – Incentivare l'uso efficiente delle risorse e il passaggio a un'economia a basse emissioni di carbonio e resiliente al clima nel settore agroalimentare e forestale	6A) Favorire la diversificazione, la creazione e lo sviluppo di piccole imprese nonché dell'occupazione	1 - Trasferimento di conoscenze e azioni di informazione	1.1 – Sostegno alla formazione professionale e acquisizione di competenza	1.1.1 – Sostegno ad azioni di formazione professionale e acquisizione di competenze.
			1.2 – Sostegno ad attività dimostrative e azioni di informazione	1.2.1 – Sostegno ad attività dimostrative e azioni di informazione
			1.3 – Scambi interaziendali di breve durata e visite alle aziende agricole e forestali	1.3.1 – Visite aziendali
		2 – Servizi di consulenza, di sostituzione e di assistenza alla gestione delle aziende agricole;	2.1 – Servizi di consulenza	2.1.1 – Servizi di consulenza aziendale
			2.3 – Sostegno alla formazione dei consulenti	2.3.1 – Formazione dei consulenti
			6 – Sviluppo delle aziende agricole e delle imprese	6.2 – Aiuti all'avviamento di attività imprenditoriali per attività extra-agricole nelle zone rurali

PRIORITA' 6	ASPETTO SPECIFICO	MISURA CORRISPONDENTE	SOTTOMISURA	TIPOLOGIA D'INTERVENTO
			6.4 – Sostegno ad investimenti nella creazione e nello sviluppo di attività extra-agricole	6.4.2 – Creazione e sviluppo di attività extragricole nelle aree rurali.
		7 – Servizi di base e rinnovamento dei villaggi nelle zone rurali	7.2 – Sostegno a investimenti finalizzati alla creazione, al miglioramento o all'espansione di ogni tipo di infrastrutture su piccola scala, compresi gli investimenti nelle energie rinnovabili e nel risparmio energetico	7.2.1 – Sostegno a investimenti finalizzati alla viabilità comunale nelle aree rurali per migliorare il valore paesaggistico.
			7.4 – Sostegno a investimenti finalizzati all'introduzione, al miglioramento o all'espansione di servizi di base a livello locale per la popolazione rurale, comprese le attività culturali e ricreative, e della relativa infrastruttura	7.4.1 – Investimenti per l'introduzione, il miglioramento, l'espansione di servizi di base per la popolazione rurale
			7.5 – Sostegno a investimenti di fruizione pubblica in infrastrutture ricreative, informazioni turistiche e infrastrutture turistiche su piccola scala	7.5.1 – Sostegno a investimenti di fruizione pubblica in infrastrutture ricreative e turistiche su piccola scala
			7.6 – Sostegno per studi/investimenti relativi alla manutenzione, al restauro e alla riqualificazione del patrimonio culturale e naturale dei villaggi, del paesaggio rurale e dei siti ad alto valore naturalistico, compresi gli aspetti socioeconomici di tali attività, nonché azioni di sensibilizzazione in materia di ambiente	7.6.1 – Riqualificazione del patrimonio architettonico dei borghi naturali, nonché sensibilizzazione ambientale

PRIORITA' 6	ASPETTO SPECIFICO	MISURA CORRISPONDENTE	SOTTOMISURA	TIPOLOGIA D'INTERVENTO
		16 – Cooperazione	16.1 – Sostegno per la costituzione e il funzionamento dei gruppi operativi del PEI in materia di produttività e sostenibilità dell'agricoltura.	16.1.1 – Sostegno per la costituzione e il funzionamento dei GO del PEI in materia di produttività e sostenibilità dell'agricoltura.
	6B) Stimolare lo sviluppo locale nelle zone rurali	19 – Sostegno allo sviluppo locale LEADER – (SLTP – sviluppo locale di tipo partecipativo)	19.1 – Sostegno preparatorio	19.1.1 – Sostegno preparatorio
19.2 – Sostegno all'esecuzione degli interventi nell'ambito della strategia di sviluppo locale di tipo partecipativo			19.2 – Sostegno all'esecuzione degli interventi nell'ambito della strategia di sviluppo locale di tipo partecipativo	
19.3 – Preparazione e realizzazione delle attività di cooperazione del gruppo di azione locale			19.3.1 – Preparazione e realizzazione delle attività di cooperazione del gruppo di azione locale.	
19.4 – Sostegno per i costi di gestione e animazione			19.4.1 – Sostegno per costi di gestione e animazione	
	6C) Promuovere l'accessibilità, l'uso e la qualità delle tecnologie dell'informazione e della comunicazione (TIC) nelle zone rurali	1 - Trasferimento di conoscenze e azioni di informazione	1.1 – Sostegno alla formazione professionale e acquisizione di competenza	1.1.1 – Sostegno ad azioni di formazione professionale e acquisizione di competenze.
		7 – Servizi di base e rinnovamento dei villaggi nelle zone rurali	7.3 – Sostegno per l'installazione, il miglioramento e l'espansione di infrastrutture a banda larga e di infrastrutture passive per la banda larga, nonché la fornitura di accesso alla banda larga e ai servizi di pubblica amministrazione on line	7.3.1 – Realizzazione di infrastrutture di accesso in fibra ottica.